

Municipio de Tecomán, Colima



Cuenta Pública

Octubre 2024



Municipio de Tecomán, Colima

CONTENIDO

Información Contable ●

Estado de Actividades
Estado de Situación Financiera
Estado de Variación de la Hacienda Pública
Estado de Cambios en la Situación Financiera
Estado de Flujos de Efectivo
Informe Sobre Pasivos Contingentes
Notas a los Estados Financieros
Estado Analítico del Activo
Estado Analítico de la Deuda y Otros Pasivos

Información Presupuestaria ●

Estado Analítico de Ingresos

Rubro de Ingreso
Fuente de Financiamiento

Estado Analítico del Presupuesto de Egresos

Clasificación por Objeto del Gasto
Clasificación por Tipo de Gasto
Clasificación Administrativa
Clasificación Funcional
Clasificación por Fuente de Financiamiento
Ubicación Geográfica

Información de Deuda ●

Endeudamiento Neto
Intereses de la Deuda

Información Programática ●

Gasto por Categoría Programática

Indicadores de Postura Fiscal ●

Anexos ●

Balanza de Comprobación

- **Información Contable**





MUNICIPIO DE TECOMAN, COL.
Sistema Integral de Contabilidad Gubernamental
ESTADO DE ACTIVIDADES
DEL 1 DE ENERO AL 31 DE OCTUBRE DE 2024
(Cifras en Pesos)

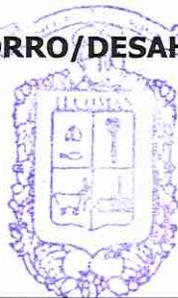
Concepto	2024	2023
INGRESOS Y OTROS BENEFICIOS		
INGRESOS DE GESTIÓN	124,399,769.31	115,364,210.16
<i>IMPUESTOS</i>	67,209,692.68	58,943,335.81
<i>CUOTAS Y APORTACIONES DE SEGURIDAD SOCIAL</i>	0.00	0.00
<i>CONTRIBUCIONES DE MEJORAS</i>	0.00	0.00
<i>DERECHOS</i>	46,127,302.46	45,912,284.44
<i>PRODUCTOS</i>	4,929,935.03	5,859,964.38
<i>APROVECHAMIENTOS</i>	6,132,839.14	4,648,625.53
<i>INGRESOS POR VENTA DE BIENES Y PRESTACIÓN DE SERVICIOS</i>	0.00	0.00
PARTICIPACIONES, APORTACIONES, CONVENIOS, INCENTIVOS DERIVADOS DE LA COLABORACIÓN FISCAL, FONDOS DISTINTOS DE APORTACIONES, TRANSFERENCIAS, ASIGNACIONES, SUBSIDIOS Y SUBVENCIONES, Y PENSIONES Y JUBILACIONES	400,083,351.26	448,730,829.82
<i>PARTICIPACIONES, APORTACIONES, CONVENIOS, INCENTIVOS DERIVADOS DE LA COLABORACIÓN FISCAL Y FONDOS DISTINTOS DE APORTACIONES</i>	400,083,351.26	448,730,829.82
<i>TRANSFERENCIAS, ASIGNACIONES, SUBSIDIOS Y SUBVENCIONES, Y PENSIONES Y JUBILACIONES</i>	0.00	0.00
OTROS INGRESOS Y BENEFICIOS	0.00	0.00
<i>INGRESOS FINANCIEROS</i>	0.00	0.00
<i>INCREMENTO POR VARIACIÓN DE INVENTARIOS</i>	0.00	0.00
<i>DISMINUCIÓN DEL EXCESO DE ESTIMACIONES POR PÉRDIDA O DETERIORO U OBSOLESCENCIA</i>	0.00	0.00
<i>DISMINUCIÓN DEL EXCESO DE PROVISIONES</i>	0.00	0.00
<i>OTROS INGRESOS Y BENEFICIOS VARIOS</i>	0.00	0.00
TOTAL DE INGRESOS Y OTROS BENEFICIOS	524,483,120.57	564,095,039.98
GASTOS Y OTRAS PÉRDIDAS		
GASTOS DE FUNCIONAMIENTO	280,540,787.53	277,057,745.35
<i>SERVICIOS PERSONALES</i>	230,058,368.13	204,181,284.76
<i>MATERIALES Y SUMINISTROS</i>	13,898,451.30	17,832,679.76
<i>SERVICIOS GENERALES</i>	36,583,968.10	55,043,780.83
TRANSFERENCIAS, ASIGNACIONES, SUBSIDIOS Y OTRAS AYUDAS	80,837,119.05	75,271,763.40
<i>TRANSFERENCIAS INTERNAS Y ASIGNACIONES AL SECTOR PÚBLICO</i>	23,683,333.47	22,126,666.60
<i>TRANSFERENCIAS AL RESTO DEL SECTOR PÚBLICO</i>	0.00	0.00
<i>SUBSIDIOS Y SUBVENCIONES</i>	1,105,596.00	968,480.00
<i>AYUDAS SOCIALES</i>	1,445,000.00	2,407,952.31
<i>PENSIONES Y JUBILACIONES</i>	54,603,189.58	49,768,664.49





MUNICIPIO DE TECOMAN, COL.
Sistema Integral de Contabilidad Gubernamental
ESTADO DE ACTIVIDADES
DEL 1 DE ENERO AL 31 DE OCTUBRE DE 2024
(Cifras en Pesos)

Concepto	2024	2023
<i>TRANSFERENCIAS A FIDEICOMISOS, MANDATOS Y CONTRATOS ANALOGOS.</i>	0.00	0.00
<i>TRANSFERENCIAS A LA SEGURIDAD SOCIAL</i>	0.00	0.00
<i>DONATIVOS</i>	0.00	0.00
<i>TRANSFERENCIAS AL EXTERIOR</i>	0.00	0.00
PARTICIPACIONES Y APORTACIONES	316,061.00	257,818.00
<i>PARTICIPACIONES</i>	316,061.00	257,818.00
<i>APORTACIONES</i>	0.00	0.00
<i>CONVENIOS</i>	0.00	0.00
INTERESES, COMISIONES Y OTROS GASTOS DE LA DEUDA PÚBLICA	4,295,979.94	5,443,176.81
<i>INTERESES DE LA DEUDA PUBLICA</i>	4,295,979.94	5,443,176.81
<i>COMISIONES DE LA DEUDA PUBLICA</i>	0.00	0.00
<i>GASTOS DE LA DEUDA PUBLICA</i>	0.00	0.00
<i>COSTO POR CEBERTURAS</i>	0.00	0.00
<i>APOYOS FINANCIEROS</i>	0.00	0.00
OTROS GASTOS Y PÉRDIDAS EXTRAORDINARIAS	0.00	0.00
<i>ESTIMACIONES, DEPRECIACIONES, DETERIOROS, OBSOLESCENCIA Y AMORTIZACIONES</i>	0.00	0.00
<i>PROVISIONES</i>	0.00	0.00
<i>DISMINUCION DE INVENTARIOS</i>	0.00	0.00
<i>AUMENTO POR INSUFICIENCIA DE ESTIMACIONES POR PÉRDIDA O DETERIORO U OBSOLESCENCIA</i>	0.00	0.00
<i>AUMENTO POR INSUFICIENCIA DE PROVISIONES</i>	0.00	0.00
<i>OTROS GASTOS</i>	0.00	0.00
INVERSION PUBLICA	0.00	0.00
<i>INVERSION PUBLICA NO CAPITALIZABLE</i>	0.00	0.00
TOTAL DE GASTOS Y OTRAS PÉRDIDAS	365,989,947.52	358,030,503.56
RESULTADOS DEL EJERCICIO (AHORRO/DESAHORRO)	158,493,173.05	206,064,536.42



PRESIDENCIA



MUNICIPIO DE TECOMAN, COL.
Sistema Integral de Contabilidad Gubernamental
ESTADO DE ACTIVIDADES
DEL 1 DE ENERO AL 31 DE OCTUBRE DE 2024
(Cifras en Pesos)

Concepto

2024

2023



PRESIDENTE MUNICIPAL

LIC. ARMANDO REYNA MAGAÑA



DIRECTOR DE EGRESOS Y CONTABILIDAD

C.P. ERIKA RODRIGUEZ SANCHEZ

DIRECCION DE EGRESOS



TESORERO MUNICIPAL

C.P. ANDREA JUAREZ CRUZ

TESORERIA MUNICIPAL



MUNICIPIO DE TECOMAN, COL.
Sistema Integral de Contabilidad Gubernamental
ESTADO DE SITUACION FINANCIERA
AL 31 DE OCTUBRE DE 2024
(Cifras en Pesos)

Concepto	2024	2023	Concepto	2024	2023
ACTIVO			PASIVO		
ACTIVO CIRCULANTE			PASIVO CIRCULANTE		
EFFECTIVO Y EQUIVALENTES	18,060,117.13	96,913,256.28	CUENTAS POR PAGAR A CORTO PLAZO	136,563,415.35	148,018,682.93
DERECHOS A RECIBIR EFECTIVO O EQUIVALENTES	30,562,964.34	33,532,705.15	DOCUMENTOS POR PAGAR A CORTO PLAZO	0.00	0.00
DERECHOS A RECIBIR BIENES O SERVICIOS	259,617.91	-962,413.66	PORCIÓN A CORTO PLAZO DE LA DEUDA PÚBLICA A LARGO PLAZO	120,522.43	8,301,893.69
INVENTARIOS	0.00	0.00	TÍTULOS Y VALORES A CORTO PLAZO	0.00	0.00
ALMACÉN	0.00	0.00	PASIVOS DIFERIDOS A CORTO PLAZO	0.00	0.00
ESTIMACIÓN POR PÉRDIDAS O DETERIORO DE ACTIVOS CIRCULANTES	0.00	0.00	FONDOS Y BIENES DE TERCEROS EN GARANTÍA Y/O ADMINISTRACIÓN A CORTO PLAZO	0.00	-76,056.70
OTROS ACTIVOS CIRCULANTES	0.00	0.00	PROVISIONES A CORTO PLAZO	20,154,596.86	18,580,459.11
TOTAL DE ACTIVOS CIRCULANTES	48,882,699.38	129,483,547.77	OTROS PASIVOS A CORTO PLAZO	0.00	0.00
			TOTAL DE PASIVOS CIRCULANTES	156,838,534.64	174,824,979.03
ACTIVO NO CIRCULANTE			PASIVO NO CIRCULANTE		
INVERSIONES FINANCIERAS A LARGO PLAZO	0.00	0.00	CUENTAS POR PAGAR A LARGO PLAZO	0.00	0.00
DERECHOS A RECIBIR EFECTIVO O EQUIVALENTES A LARGO PLAZO	0.00	0.00	DOCUMENTOS POR PAGAR A LARGO PLAZO	0.00	0.00
BIENES INMUEBLES, INFRAESTRUCTURA Y CONSTRUCCIONES EN PROCESO	696,247,279.68	676,322,132.74	DEUDA PÚBLICA A LARGO PLAZO	24,651,703.93	30,407,934.24
BIENES MUEBLES	149,022,506.94	148,623,781.26	PASIVOS DIFERIDOS A LARGO PLAZO	0.00	0.00
ACTIVOS INTANGIBLES	1,559,546.99	1,559,546.99	FONDOS Y BIENES DE TERCEROS EN GARANTÍA Y/O	0.00	0.00
DEPRECIACIONES, DETERIORO Y	0.00	0.00			




MUNICIPIO DE TECOMAN, COL.
Sistema Integral de Contabilidad Gubernamental
ESTADO DE SITUACION FINANCIERA
AL 31 DE OCTUBRE DE 2024
(Cifras en Pesos)

Concepto	2024	2023	Concepto	2024	2023
AMORTIZACIONES ACUMULADAS DE BIENES ACTIVOS DIFERIDOS	0.00	0.00	ADMINISTRACIÓN A LARGO PLAZO PROVISIONES A LARGO PLAZO	0.00	0.00
ESTIMACIÓN POR PÉRDIDAS O DETERIORO DE ACTIVOS NO CIRCULANTES	0.00	0.00	TOTAL DE PASIVOS NO CIRCULANTES	24,651,703.93	30,407,934.24
OTROS ACTIVOS NO CIRCULANTES	0.00	0.00			
TOTAL DE ACTIVOS NO CIRCULANTES	846,829,333.61	826,505,460.99	TOTAL DEL PASIVO	181,490,238.57	205,232,913.27
TOTAL DEL ACTIVO	895,712,032.99	955,989,008.76	HACIENDA PUBLICA/ PATRIMONIO		
			HACIENDA PUBLICA/ PATRIMONIO CONTRIBUIDO	112,800,105.42	112,800,105.42
			APORTACIONES	112,800,105.42	112,800,105.42
			DONACIONES DE CAPITAL	0.00	0.00
			ACTUALIZACIÓN DE LA HACIENDA PÚBLICA/ PATRIMONIO	0.00	0.00
			HACIENDA PUBLICA/ PATRIMONIO GENERADO	601,421,689.00	637,955,990.07
			RESULTADOS DEL EJERCICIO (AHORRO/DESAHORRO)	158,493,173.05	206,064,536.42
			RESULTADOS DE EJERCICIOS ANTERIORES	442,928,515.95	431,891,453.65
			REVALÚOS	0.00	0.00
			RESERVAS	0.00	0.00
			RECTIFICACIONES DE RESULTADOS DE EJERCICIOS ANTERIORES	0.00	0.00
			EXCESO O	0.00	0.00



MUNICIPIO DE TECOMAN, COL.
Sistema Integral de Contabilidad Gubernamental
ESTADO DE SITUACION FINANCIERA
AL 31 DE OCTUBRE DE 2024
 (Cifras en Pesos)

Concepto	2024	2023	Concepto	2024	2023
			INSUFICIENCIA EN LA ACTUALIZACION DE LA HACIENDA PUBLICA/ PATRIMONIO		
			<i>RESULTADO POR POSICIÓN MONETARIA</i>	0.00	0.00
			<i>RESULTADO POR TENENCIA DE ACTIVOS NO MONETARIOS</i>	0.00	0.00
			TOTAL HACIENDA PUBLICA/ PATRIMONIO	714,221,794.42	750,756,095.49
			TOTAL DEL PASIVO Y HACIENDA PUBLICA/ PATRIMONIO	895,712,032.99	955,989,008.76



PRESIDENTE MUNICIPAL

LIC. ARMANDO REYNA MAGAÑA

PRESIDENCIA



TESORERO MUNICIPAL

C.P. ANDREA JUAREZ CRUZ

TESORERIA MUNICIPAL



DIRECTOR DE EGRESOS Y CONTABILIDAD

C.P. ERIKA RODRIGUEZ SANCHEZ

DIRECCION DE EGRESOS




MUNICIPIO DE TECOMAN, COL.
Sistema Integral de Contabilidad Gubernamental
ESTADO DE VARIACION EN LA HACIENDA PUBLICA
DEL 1 DE ENERO AL 31 DE OCTUBRE DE 2024
 (Cifras en Pesos)

Concepto	Hacienda Pública/Patrimonio Contribuido	Hacienda Pública/Patrimonio Gen. Ejer. Ant.	Hacienda Pública/Patrimonio Gen. Ejer.	Exceso o Insuficiencia en la Actualización de la Hac. Pública / Patrimonio	Total
Hacienda Pública / Patrimonio Contribuido Neto de 2023	112,800,105.42				112,800,105.42
<i>Aportaciones</i>	112,800,105.42				112,800,105.42
<i>Donaciones de Capital</i>	0.00				0.00
<i>Actualización de la Hacienda Pública/Patrimonio</i>	0.00				0.00
Hacienda Pública / Patrimonio Generado Neto de 2023		429,753,427.23	14,631,888.34		444,385,315.57
<i>Resultados del Ejercicio (Ahorro/DesAhorro)</i>			14,631,888.34		14,631,888.34
<i>Resultados de Ejercicios Anteriores</i>		429,753,427.23			429,753,427.23
<i>Revalúos</i>		0.00			0.00
<i>Reservas</i>		0.00			0.00
<i>Rectificaciones de Resultados de Ejercicios Anteriores</i>		0.00			0.00
Exceso o Insuficiencia en la Actualización de la Hacienda Pública/Patrimonio Neto de 2023				0.00	0.00
<i>Resultados por Posición Monetaria</i>				0.00	0.00
<i>Resultados por Tenencia de Activos no Monetarios</i>				0.00	0.00
Hacienda Pública/Patrimonio Neto Final de 2023	112,800,105.42	429,753,427.23	14,631,888.34	0.00	557,185,420.99
Cambios en la Hacienda Pública/Patrimonio Contribuido Neto de 2024	0.00				0.00
<i>Aportaciones</i>	0.00				0.00
<i>Donaciones de Capital</i>	0.00				0.00
<i>Actualización de la Hacienda Pública/Patrimonio</i>	0.00				0.00
Variaciones de la Hacienda Pública/Patrimonio Generado Neto de 2024		13,175,088.72	143,861,284.71		157,036,373.43
<i>Resultados del Ejercicio (Ahorro/Desahorro)</i>			158,493,173.05		158,493,173.05
<i>Resultados de Ejercicios Anteriores</i>		13,175,088.72	-14,631,888.34		-1,456,799.62
<i>Revalúos</i>			0.00		0.00
<i>Reservas</i>			0.00		0.00
<i>Rectificaciones de Resultados de Ejercicios Anteriores</i>			0.00		0.00



MUNICIPIO DE TECOMAN, COL.
Sistema Integral de Contabilidad Gubernamental
ESTADO DE VARIACION EN LA HACIENDA PUBLICA
DEL 1 DE ENERO AL 31 DE OCTUBRE DE 2024
 (Cifras en Pesos)

Concepto	Hacienda Pública/Patrimonio Contribuido	Hacienda Pública/Patrimonio Gen. Ejer. Ant.	Hacienda Pública/Patrimonio Gen. Ejer.	Exceso o Insuficiencia en la Actualización de la Hac. Pública / Patrimonio	Total
Cambios en el Exceso o Insuficiencia en la Actualización de la Hacienda Pública/Patrimonio Neto de 2024				0.00	0.00
<i>Resultado por Posición Monetaria</i>				<i>0.00</i>	<i>0.00</i>
<i>Resultado por Tenencia de Activos no Monetarios</i>				<i>0.00</i>	<i>0.00</i>
Hacienda Pública/Patrimonio Neto Final de 2024	112,800,105.42	442,928,515.95	158,493,173.05	0.00	714,221,794.42



PRESIDENTE MUNICIPAL

LIC. ARMANDO REYNA MAGAÑA

PRESIDENCIA



DIRECTOR DE EGRESOS Y CONTABILIDAD

C.P. ERIKA RODRIGUEZ SANCHEZ

DIRECCION DE EGRESOS



TESORERO MUNICIPAL

C.P. ANDREA JUAREZ CRUZ

TESORERIA MUNICIPAL



MUNICIPIO DE TECOMAN, COL.
Sistema Integral de Contabilidad Gubernamental
ESTADO DE CAMBIOS EN LA SITUACION FINANCIERA
DEL 1 DE ENERO AL 31 DE OCTUBRE DE 2024
(Cifras en Pesos)

Concepto	Origen	Aplicación
ACTIVO	46,423,554.61	113,680,889.03
ACTIVO CIRCULANTE	46,423,554.61	124,999.86
EFFECTIVO Y EQUIVALENTES	41,006,728.05	0.00
DERECHOS A RECIBIR EFECTIVO O EQUIVALENTES	5,416,826.56	0.00
DERECHOS A RECIBIR BIENES O SERVICIOS	0.00	124,999.86
INVENTARIOS	0.00	0.00
ALMACÉN	0.00	0.00
ESTIMACIÓN POR PÉRDIDAS O DETERIORO DE ACTIVOS CIRCULANTES	0.00	0.00
OTROS ACTIVOS CIRCULANTES	0.00	0.00
ACTIVO NO CIRCULANTE	0.00	113,555,889.17
INVERSIONES FINANCIERAS A LARGO PLAZO	0.00	0.00
DERECHOS A RECIBIR EFECTIVO O EQUIVALENTES A LARGO PLAZO	0.00	0.00
BIENES INMUEBLES, INFRAESTRUCTURA Y CONSTRUCCIONES EN PROCESO	0.00	113,446,063.49
BIENES MUEBLES	0.00	109,825.68
ACTIVOS INTANGIBLES	0.00	0.00
DEPRECIACIONES, DETERIORO Y AMORTIZACIONES ACUMULADAS DE BIENES	0.00	0.00
ACTIVOS DIFERIDOS	0.00	0.00
ESTIMACIÓN POR PÉRDIDAS O DETERIORO DE ACTIVOS NO CIRCULANTES	0.00	0.00
OTROS ACTIVOS NO CIRCULANTES	0.00	0.00
PASIVO	88,056.70	89,867,095.71
PASIVO CIRCULANTE	88,056.70	84,867,095.71
CUENTAS POR PAGAR A CORTO PLAZO	0.00	37,099,042.27
DOCUMENTOS POR PAGAR A CORTO PLAZO	0.00	0.00
PORCIÓN A CORTO PLAZO DE LA DEUDA PÚBLICA A LARGO PLAZO	0.00	31,129,477.69
TÍTULOS Y VALORES A CORTO PLAZO	0.00	0.00
PASIVOS DIFERIDOS A CORTO PLAZO	0.00	0.00
FONDOS Y BIENES DE TERCEROS EN GARANTÍA Y/O ADMINISTRACIÓN A CORTO PLAZO	88,056.70	0.00
PROVISIONES A CORTO PLAZO	0.00	16,638,575.75
OTROS PASIVOS A CORTO PLAZO	0.00	0.00
PASIVO NO CIRCULANTE	0.00	5,000,000.00
CUENTAS POR PAGAR A LARGO PLAZO	0.00	0.00
DOCUMENTOS POR PAGAR A LARGO PLAZO	0.00	0.00
DEUDA PÚBLICA A LARGO PLAZO	0.00	5,000,000.00
PASIVOS DIFERIDOS A LARGO PLAZO	0.00	0.00



MUNICIPIO DE TECOMAN, COL.
Sistema Integral de Contabilidad Gubernamental
ESTADO DE CAMBIOS EN LA SITUACION FINANCIERA
DEL 1 DE ENERO AL 31 DE OCTUBRE DE 2024
 (Cifras en Pesos)

Concepto	Origen	Aplicación
FONDOS Y BIENES DE TERCEROS EN GARANTÍA Y/O ADMINISTRACIÓN A LARGO PLAZO	0.00	0.00
PROVISIONES A LARGO PLAZO	0.00	0.00
HACIENDA PUBLICA/ PATRIMONIO	157,036,373.43	0.00
HACIENDA PUBLICA/ PATRIMONIO CONTRIBUIDO	0.00	0.00
APORTACIONES	0.00	0.00
DONACIONES DE CAPITAL	0.00	0.00
ACTUALIZACIÓN DE LA HACIENDA PÚBLICA/ PATRIMONIO	0.00	0.00
HACIENDA PUBLICA/ PATRIMONIO GENERADO	157,036,373.43	0.00
RESULTADOS DEL EJERCICIO (AHORRO/DESAHORRO)	143,861,284.71	0.00
RESULTADOS DE EJERCICIOS ANTERIORES	13,175,088.72	0.00
REVALÚOS	0.00	0.00
RESERVAS	0.00	0.00
RECTIFICACIONES DE RESULTADOS DE EJERCICIOS ANTERIORES	0.00	0.00
EXCESO O INSUFICIENCIA EN LA ACTUALIZACION DE LA HACIENDA PUBLICA/ PATRIMONIO	0.00	0.00
RESULTADO POR POSICIÓN MONETARIA	0.00	0.00
RESULTADO POR TENENCIA DE ACTIVOS NO MONETARIOS	0.00	0.00


 H. AYUNTAMIENTO CONSTITUCIONAL
 ESTADOS UNIDOS MEXICANOS
 TECOMAN, COL.
 TESORERÍA MUNICIPAL
 C.P. ANDREA JUAREZ CRUZ


 PRESIDENTE MUNICIPAL
 LIC. ARMANDO REYNA MAGAÑA
 PRESIDENCIA


 LE SIEMPRE LARGO AL QUE ES BUENO
 DIRECTOR DE EGRESOS Y CONTABILIDAD
 C.P. ERIKA RODRIGUEZ SANCHEZ
 DIRECCION DE EGRESOS



MUNICIPIO DE TECOMAN, COL.
Sistema Integral de Contabilidad Gubernamental
ESTADO DE FLUJOS DE EFECTIVO
DEL 1 DE ENERO AL 31 DE OCTUBRE DE 2024
(Cifras en Pesos)

Concepto	2024	2023
FLUJOS DE EFECTIVO DE LAS ACTIVIDADES DE OPERACION		
ORIGEN	524,483,120.57	564,095,039.98
IMPUESTOS	67,209,692.68	58,943,335.81
CUOTAS Y APORTACIONES DE SEGURIDAD SOCIAL	0.00	0.00
CONTRIBUCIONES DE MEJORAS	0.00	0.00
DERECHOS	46,127,302.46	45,912,284.44
PRODUCTOS	4,929,935.03	5,859,964.38
APROVECHAMIENTOS	6,132,839.14	4,648,625.53
INGRESOS POR VENTA DE BIENES Y PRESTACIÓN DE SERVICIOS	0.00	0.00
PARTICIPACIONES, APORTACIONES, CONVENIOS, INCENTIVOS DERIVADOS DE LA COLABORACIÓN FISCAL Y FONDOS DISTINTOS DE APORTACIONES	400,083,351.26	448,730,829.82
TRANSFERENCIAS, ASIGNACIONES, SUBSIDIOS Y SUBVENCIONES, Y PENSIONES Y JUBILACIONES	0.00	0.00
OTROS ORIGENES DE OPERACIÓN	0.00	0.00
APLICACION	365,989,947.52	358,030,503.56
SERVICIOS PERSONALES	230,058,368.13	204,181,284.76
MATERIALES Y SUMINISTROS	13,898,451.30	17,832,679.76
SERVICIOS GENERALES	36,583,968.10	55,043,780.83
TRANSFERENCIAS INTERNAS Y ASIGNACIONES AL SECTOR PÚBLICO	23,683,333.47	22,126,666.60
TRANSFERENCIAS AL RESTO DEL SECTOR PUBLICO	0.00	0.00
SUBSIDIOS Y SUBENCIONES	1,105,596.00	968,480.00
AYUDAS SOCIALES	1,445,000.00	2,407,952.31
PENSIONES Y JUBILACIONES	54,603,189.58	49,768,664.49
TRANSFERENCIAS A FIDEICOMISOS, MANDATOS Y CONTRATOS ANALOGOS.	0.00	0.00
TRANSFERENCIAS A LA SEGURIDAD SOCIAL	0.00	0.00
DONATIVOS	0.00	0.00
TRANSFERENCIAS AL EXTERIOR	0.00	0.00
PARTICIPACIONES	316,061.00	257,818.00
APORTACIONES	0.00	0.00
CONVENIOS	0.00	0.00
OTRAS APLICACIONES DE OPERACIÓN	4,295,979.94	5,443,176.81
FLUJOS NETOS DE EFECTIVO POR ACTIVIDADES DE OPERACION	158,493,173.05	206,064,536.42

FLUJOS DE EFECTIVO DE LAS ACTIVIDADES DE INVERSION



MUNICIPIO DE TECOMAN, COL.
Sistema Integral de Contabilidad Gubernamental
ESTADO DE FLUJOS DE EFECTIVO
DEL 1 DE ENERO AL 31 DE OCTUBRE DE 2024
(Cifras en Pesos)

Concepto	2024	2023
ORIGEN	48,390,260.14	41,984,576.71
BIENES INMUEBLES, INFRAESTRUCTURA Y CONSTRUCCIONES EN PROCESO	33,653,474.44	40,034,208.56
BIENES MUEBLES	74,228.40	1,288,156.38
OTROS ORIGENES DE INVERSION	14,662,557.30	662,211.77
APLICACION	163,402,948.93	138,069,606.57
BIENES INMUEBLES, INFRAESTRUCTURA Y CONSTRUCCIONES EN PROCESO	147,099,537.93	133,555,125.11
BIENES MUEBLES	184,054.08	3,575,482.08
OTRAS APLICACIONES DE INVERSION	16,119,356.92	938,999.38
FLUJOS NETOS DE EFECTIVO POR ACTIVIDADES DE INVERSION	-115,012,688.79	-96,085,029.86
FLUJOS DE EFECTIVO DE LAS ACTIVIDADES DE FINANCIAMIENTO		
ORIGEN	654,157,181.46	623,166,596.36
ENDEUDAMIENTO NETO	10,006,268.66	11,578,159.16
- INTERNO	10,006,268.66	11,578,159.16
- EXTERNO	0.00	0.00
OTROS ORIGENES DE FINANCIAMIENTO	644,150,912.80	611,588,437.20
APLICACION	738,644,393.77	681,942,239.51
SERVICIOS DE LA DEUDA	46,135,746.35	33,916,265.47
- INTERNO	46,135,746.35	33,916,265.47
- EXTERNO	0.00	0.00
OTRAS APLICACIONES DE FINANCIAMIENTO	692,508,647.42	648,025,974.04
FLUJOS NETOS DE EFECTIVO POR ACTIVIDADES DE FINANCIAMIENTO	-84,487,212.31	-58,775,643.15



MUNICIPIO DE TECOMAN, COL.
Sistema Integral de Contabilidad Gubernamental
ESTADO DE FLUJOS DE EFECTIVO
DEL 1 DE ENERO AL 31 DE OCTUBRE DE 2024
(Cifras en Pesos)


Concepto	2024	2023
INCREMENTO/DISMINUCION NETA EN EL EFECTIVO Y EQUIVALENTES AL EFECTIVO	-41,006,728.05	51,203,863.41
EFECTIVO Y EQUIVALENTES AL EFECTIVO AL INICIO DEL EJERCICIO	59,066,845.18	45,709,392.87
EFECTIVO Y EQUIVALENTES AL EFECTIVO AL FINAL DEL EJERCICIO	18,060,117.13	96,913,256.28



TESORERO MUNICIPAL

C.P. ANDREA JUAREZ CRUZ

TESORERIA
MUNICIPAL



PRESIDENTE MUNICIPAL

LIC. ARMANDO REYNA MAGAÑA

PRESIDENCIA



DIRECTOR DE EGRESOS Y CONTABILIDAD

C.P. ERIKA RODRIGUEZ SANCHEZ

DIRECCION DE
EGRESOS



MUNICIPIO DE TECOMAN, COL.
 Sistema Integral de Contabilidad Gubernamental
INFORME SOBRE PASIVOS CONTINGENTES
 DEL 1 DE ENERO AL 31 DE OCTUBRE DE 2024




DIRECCIÓN GENERAL DE
 ASUNTOS JURÍDICOS



DIRECCIÓN MUNICIPAL
TECOMÁN
 POR LA UNIÓN DE FUENTES

CP. ANDREA JUÁREZ CRUZ
 TESORERA MUNICIPAL
 PRESENTE.



Oficio no. DGAJ-35/2024

Por este medio, en atención a su solicitud de los **PASIVOS CONTINGENTES** respecto de esta Dirección General de Asuntos Jurídicos, le informo que, por dicho concepto, se tiene registrado el siguiente importe, con fecha de corte al 31 de octubre de 2024, el que puede representar una erogación para el Municipio de Tecomán, Colima:

No. de movimientos	CONCEPTO	IMPORTE
2	Resoluciones, laudos y sentencias definitivas, dictadas por el Tribunal de Arbitraje y Escalafón, Tribunal de Justicia Administrativa y Juzgados de Distrito	\$ 77,000.00

(Setenta y siete mil pesos 00/100 M.N.)

Sin más por el momento, le envío un cordial saludo.

ATENTAMENTE
 Tecomán, Col., 07 de noviembre del 2024

MTR. ROBERTO CHAPULA RINCÓN
 DIRECTOR GENERAL DE ASUNTOS JURÍDICOS



C.c.p.: Archivo. -

"2024, Año del Bicentenario de la Creación del Territorio Federal de Colima"
 Medellín #280 Col. Centro, CP 28100 Tecomán, Colima, México.



MUNICIPIO DE TECOMAN, COL.
Sistema Integral de Contabilidad Gubernamental
NOTAS A LOS ESTADOS FINANCIEROS
DEL 1 DE ENERO AL 31 DE OCTUBRE DE 2024
A) NOTAS DE GESTIÓN ADMINISTRATIVA

1. Introducción

Los Estados Financieros de los entes públicos, proveen de información financiera a los principales usuarios de esta, entre ellos está la H. Legislatura del Estado de Colima, así como la ciudadanía en general que demanda información sobre la situación contable del Municipio de Tecomán, Col.

El objetivo del presente documento es la revelación del contexto y de los aspectos económicos-financieros más relevantes que influyeron en las decisiones del período, que comprende del 01 al 31 de Octubre 2024, y que se consideraron en la elaboración de los estados financieros para la mayor comprensión de estos y sus particularidades.

De esta manera, se informa y explica la respuesta del gobierno a las condiciones relacionadas con la información financiera del período de gestión; además, de exponer aquellas políticas que podrían afectar la toma de decisiones en períodos posteriores.

2. Panorama Económico y Financiero

Al cierre de la cuenta pública del mes de Octubre de 2024, el Municipio de Tecomán, Col.

3. Autorización e Historia

a) Fecha de creación e Historia

Para efectos fiscales se cuenta con un Registro Federal de Contribuyentes MTC850101K92, por lo que la secretaria de Hacienda y Crédito Público reconoce como fecha de creación el 01 (primero) de enero de 1985.

Tecomán estuvo habitada por un grupo étnico de nombre "tecos" antes de que los españoles llegaran a la ciudad. El lugar donde vivían se encontraba a unos 5 kilómetros de distancia con el nombre de "Caxitlán". En el año de 1523 Gonzalo de Sandoval (conquistador español) llega a Caxitlán y finalmente se fundó Tecomán debido a que los españoles tomaron en cuenta lo que querían, que era dominar el país por regiones.

Fue así como lograron controlar a los indígenas de Tecomán haciéndolos que fundaran la ciudad y el nombre que le dieron a ésta en un comienzo fue "Santiago de Tecomán". El primer nombre se lo dieron porque existe un apóstol que veneraban y era el patrón del hospital del año 1550.

Los sucesos que tuvieron lugar en Tecomán provocaron que fuera considerada la región más importante del estado de Colima. En 1581 el virrey de España Luis de Velasco otorga tierras a la Tecomán. Años más tarde, en 1780 se comenzó a dar la caída de Caxitlán y Tecomán comenzó a progresar en muchos sentidos.

Todo parecía ir mejorando en Tecomán hasta el año de 1847 cuando fue destruida junto con Valenzuela a causa de un terremoto de gran magnitud, sin embargo, no se conoce la intensidad exacta registrada en la escala de Richter.

Con el tiempo los pocos habitantes que quedaron en Tecomán reconstruyeron su región, esto tardó tiempo, pero fue un logro. La situación cambió y una vez más Tecomán sobresalía antes las adversidades que la naturaleza le había impuesto.

El 5 de octubre de 1928 se anexó a Tecomán el municipio de Ixtlahuacán. Las calles de dicho lugar eran rectas y anchas y la orientación era de norte a sur y de oriente a poniente. La información histórica que se tiene de Tecomán señala que las calles principales (céntricas) eran las que estaban empedradas y las otras tenían suelo natural arenoso.

Llegaron varios inversionistas procedentes de Torreón en 1951 y eso provocó que Tecomán se desarrollara aún más en muchos sectores. Uno de ellos fue el sector agrícola porque llegaron miles de trabajadores de la Comarca Lagunera, los cuales sembraron algodón que era conocido como "oro blanco". Eso provocó el incremento poblacional en toda la región, situación que hizo que las autoridades municipales nombraran el 26 de enero de 1952 la cabecera municipal como ciudad. Eso ayudó más en el desarrollo de la región, cuyo lugar actualmente es uno de los más importantes del estado de Colima.



MUNICIPIO DE TECOMAN, COL.
Sistema Integral de Contabilidad Gubernamental
NOTAS A LOS ESTADOS FINANCIEROS
DEL 1 DE ENERO AL 31 DE OCTUBRE DE 2024
A) NOTAS DE GESTIÓN ADMINISTRATIVA

El desarrollo de la ciudad de Tecomán después de su nombramiento como tal se dio de la siguiente manera:

- En 1952 se construyó la carretera pavimentada de la ruta Tecomán-Boca de Pascuales. Esto provocó la facilidad de comunicación entre dichos lugares, así como el incremento comercial.
- En 1960 el número poblacional aumento considerablemente, situación que provocó la construcción de más viviendas, escuelas y edificios básicos en cualquier ciudad.
- En 1962 abrió sus puertas a los estudiantes de nivel básico general pública la Escuela Secundaria Federal "Gregorio Torres Quintero", así como el mercado "Cuauhtémoc2.
- En 1963 se terminó la construcción de la red de drenaje pluvial y alcantarillado en toda la ciudad.
- En 1964 se abrió al público el uso de la avenida Adolfo López Mateos conocida actualmente como "la diagonal" y en 1965 ésta fue pavimentada.
- En 1964 se construyó otra carretera pavimentada de la ruta Tecomán-El Real.
- En 1965 se construyó el Bulevar Insurgentes cuya ruta destino era la estación del ferrocarril. También se inauguró el bachillerato dependiente de la Universidad de Colima, situación que ayudó al incremento estudiantil que se había dado.
- En 1967 se inauguró el edificio de la Presidencia Municipal.
- En 1966 se inauguró el Instituto Mexicano del Seguro Social cuyas siglas son I.M.S.S.
- En 1978 el nuevo aumento poblacional a más de 31 mil personas provocó la construcción de varias unidades habitacionales de INFONAVIT, organismo especializado en la construcción y creación de viviendas cuyo derecho de los trabajadores es poder adquirir una a través de créditos especiales que pagan en determinado tiempo.

Es importante saber que el INFONAVIT es un organismo que ha contribuido al desarrollo no sólo de Tecomán sino de toda la República Mexicana ofreciendo facilidades de pago para la adquisición de viviendas dignas que forman el patrimonio de los trabajadores y sus familias, así mismo eso ha hecho que la industria y la sociedad estén mejor establecidos en todo el país.

Cabe mencionar que el INFONAVIT brinda beneficios a los trabajadores y también a la comunidad debido a que crea ambientes sustentables que mejoran la calidad de vida de las personas adquiriendo bienestar, seguridad y procuración del medio ambiente natural de cada región.

- En 1980 otro aumento poblacional fue factor importante para que Tecomán se construyeran y abrieran cuatro cines y una gran cantidad de tiendas de diferentes categorías.
- En el año de 1990 se abrieron varias empresas internacionales como "Coca-Cola" cuyo origen es en Atlanta, Georgia en los Estados Unidos, la empresa productora de alimentos de Dinamarca "Danisco" , la empresa líder en el suministro de cementos y otros materiales para la construcción "Holcim-Apasco" originaria de Berna, Suiza.
- En 2016, en el Decreto No 135 del H. Congreso del Estado de Colima Se declara ennoblecer a la actual Ciudad de Tecomán el Título de HEROICA, como n merecido reconocimiento a su pueblo guerrero que antes de someterse enfrentaron los conquistadores con valentía coraje derrotándolos en la batalla inicial.

b) Principales cambios en su estructura orgánica

Durante el presente ejercicio no se realizaron cambios en la estructura organizacional, quedando está de acuerdo con el Reglamento del Gobierno Municipal del Ayuntamiento de Tecomán, Colima.



MUNICIPIO DE TECOMAN, COL.
Sistema Integral de Contabilidad Gubernamental
NOTAS A LOS ESTADOS FINANCIEROS
DEL 1 DE ENERO AL 31 DE OCTUBRE DE 2024
A) NOTAS DE GESTIÓN ADMINISTRATIVA

4. Organización y Objeto Social

a) Objeto Social.

El Municipio es una institución de orden público, base de la división territorial y de la organización política y administrativa del Estado, constituido por una comunidad de personas, establecida en un territorio determinado, cuya finalidad consiste en promover la gestión de sus intereses, proteger y fomentar los valores de la convivencia local y prestar los servicios básicos que ésta requiera. Estará dotado de personalidad jurídica y patrimonio propios, autónomo en su régimen interno y con libre administración de su hacienda.

b) Principal actividad.

c) Ejercicio fiscal.

Periodo fiscal corresponde del 01 al 31 de Octubre 2024.

d) Régimen Jurídico.

Es una institución investida de personalidad jurídica y patrimonio propio, con facultades y capacidad según se establece en el artículo 115 fracción II de la Constitución Política de los Estados Unidos Mexicanos, y que conforme al artículo 91 de la Constitución Política del Estado Libre y Soberano del Colima, El Ayuntamiento es depositario de la función pública municipal y constituye la primera instancia de gobierno, con el propósito de recoger y atender las necesidades colectivas y sociales, así como para articular y promover el desarrollo integral y sustentable del municipio. En tanto el artículo 2 de la Ley del Municipio Libre para el Estado de Colima establece que el municipio es una institución de orden público, base de la división territorial y de la organización política y administrativa del Estado, constituido por una comunidad de personas, establecida en un territorio determinado, cuya finalidad consiste en promover la gestión de sus intereses, proteger y fomentar los valores de la convivencia local y prestar los servicios básicos que ésta requiera. Estará dotado de personalidad jurídica y patrimonio propios, autónomo en su régimen interno y con libre administración de su hacienda, Asimismo, tiene la potestad para normar directamente las materias, funciones, procedimientos y servicios de su competencia, así como para establecer órganos de gobierno propios. Se reconoce la heterogeneidad de los municipios del Estado, lo que deberá reflejarse en su autonomía para conducirse y realizar sus acciones de gobierno con relación a sus condiciones y necesidades y en su artículo 3 de la misma ley, establece que el municipio será administrado y gobernado por el Ayuntamiento

e) Consideraciones fiscales del ente: revelar el tipo de contribuciones que esté obligado a pagar o retener.

f) Estructura organizacional básica.

La estructura organizacional se basa en lo dispuesto por Ley del Municipio Libre del Estado de Colima y el Reglamento del Gobierno Municipal del Ayuntamiento de Tecomán, Colima. El Municipio es gobernado por un Ayuntamiento de elección popular, y se compone por 1 Presidente Municipal que política y administrativamente es el representante del Municipio, 11 regidores y 1 Síndico Municipal quien es el representante legal del Ayuntamiento.

g) Fideicomisos, mandatos y análogos de los cuales es fideicomitente o fideicomisario.

5. Bases de Preparación de los Estados Financieros

a) El Municipio de Tecomán cuenta con un sistema de contabilidad gubernamental diseñado en apego a la Ley general de Contabilidad Gubernamental y a los lineamientos emitidos por el Consejo Nacional de Armonización Contable (CONAC) y a las demás disposiciones legales aplicables.

b) En lo referente a los postulados básicos, éstos han sido el sustento técnico del registro de las operaciones, la elaboración y presentación de los estados financieros, con la finalidad de uniformar los métodos, procedimientos y prácticas contables, que dan sustento a la configuración del Sistema de Contabilidad Gubernamental.



MUNICIPIO DE TECOMAN, COL.
Sistema Integral de Contabilidad Gubernamental
NOTAS A LOS ESTADOS FINANCIEROS
DEL 1 DE ENERO AL 31 DE OCTUBRE DE 2024
A) NOTAS DE GESTIÓN ADMINISTRATIVA

- c) Para el caso de la presente Cuenta Pública del Municipio de Tecomán, no se ha aplicado alguna Normatividad Supletoria.

6. Políticas de Contabilidad Significativas

En cuanto a las políticas contables, se comenta lo siguiente:

- a) El Municipio de Tecomán, no ha efectuado operaciones en el extranjero y no ha tenido efecto alguno en la información financiera gubernamental.
- b) De la misma manera no existen acciones de Compañías subsidiarias no consolidadas y asociadas. No se tiene una actividad comercial, por lo que no existe Sistema y método de valuación de inventarios y costo de lo vendido.
- c) En cuanto a las políticas para el cálculo de la reserva actuarial, se tiene el elaborado Gobierno del Estado.
- d) A la fecha del presente documento, no se han generado nuevas provisiones ni reservas.
- e) En lo referente a la Depuración y cancelación de saldos, se analizan y se depuran movimientos contables y en su caso cancelación de saldos.

7. Posición en Moneda Extranjera y Protección por Riesgo Cambiario

Se informa lo siguiente:

- a) No se cuenta con activos en moneda extranjera
- b) No se cuenta con pasivos en moneda extranjera
- c) No se cuenta con posición en moneda extranjera
- d) No se opera con tipo de cambio
- e) En consecuencia, no existe equivalente en moneda nacional



MUNICIPIO DE TECOMAN, COL.
Sistema Integral de Contabilidad Gubernamental
NOTAS A LOS ESTADOS FINANCIEROS
DEL 1 DE ENERO AL 31 DE OCTUBRE DE 2024
B) NOTAS DE DESGLOSE

ACTIVO
Efectivo y Equivalentes.

1. Integrado por la cuenta de Bancos/Tesorería, el cual al cierre de la cuenta pública mensual de Octubre de 2024 presenta un saldo de \$ **18,060,117.13** (Dieciocho millones sesenta mil ciento diecisiete pesos 13/100 m.n.)

Tipo / Rubro	Monto
Recursos Propios / Gastos Corrientes	11,979,705.47
Recursos FORTAMUN	529,152.28
Recursos de programas federales	5,806,374.67
Recursos de Programas Federales FAIS 2017	25,067.21
Recursos de Programas Federales FAIS 2018	6,569.10
Recursos de Programas Federales FAIS 2021	76.57
Recursos 3x1 Migrantes Federal 2015	57,104.10
Recursos 3x1 Migrantes Municipal 2015	-1,085.63
Recursos 3x1 Migrantes Federal 2016	10,153.88
Recursos Hábitat Federal 2014	24,643.62
Recursos Hábitat Federal 2015	32,142.69
Recursos Rescate de Espacios Públicos 2015	10,377.70
Recursos de Programas Federales FORTALECE 2016	93,131.08
Recursos de Programas Federales Desarrollo Regional 2016	30,757.02
Recursos Fondo Metropolitano 2015	0.00
Recursos Fondo Metropolitano 2016	134,330.35
Recursos de Infraestructura Indígena 2017	26,483.56
Recursos de Programas Federales PROYECTO DESARROLLO REGIONAL 2018	8,550.12
Otras participaciones federales 2024	4,203,598.53
FAISMUN 2024	1,137,298.71
Otros Recursos	801,777.27
Recursos de Zona Federal	557,154.47
Com de Feria	244,622.80

Derechos a Recibir Efectivo o Equivalentes.

2. En este rubro se reflejan los Deudores y Cuentas por Cobrar del Municipio, con un saldo al cierre de la cuenta pública mensual de Octubre 2024 por la cantidad de \$**30,562,964.34** (Treinta millones quinientos sesenta y dos mil novecientos sesenta y cuatro pesos 34/100 m.n.).

Tipo / Rubro	Importe	Monto
Cuentas por Cobrar a Corto Plazo		1,007,952.11
Cuentas por cobrar a empleados y funcionarios	129,554.81	
Otras cuentas por cobrar	878,397.30	
Deudores Diversos por Cobrar a Corto Plazo		27,497,804.53
Deudores Diversos por Responsabilidades de Funcionarios y Empleados	923,725.44	
Deudores Diversos por Gastos a Comprobar	367,007.89	
Deudores Diversos por devolución	236,433.43	
Otros Deudores Diversos:	25,906,887.14	
Otros deudores	63,750.63	
Deudores por Anticipos a Tesorería a Corto Plazo		126,891.10



MUNICIPIO DE TECOMAN, COL.
Sistema Integral de Contabilidad Gubernamental
NOTAS A LOS ESTADOS FINANCIEROS
DEL 1 DE ENERO AL 31 DE OCTUBRE DE 2024

B) NOTAS DE DESGLOSE
de Agua Potable y Alcantarillado del Municipio de Tecoman con el municipio.

Bienes Inmuebles, Infraestructura y Construcciones en Proceso.

3. Corresponde al Activo No Circulante, al cierre de la cuenta pública mensual de Octubre 2024 arroja un saldo de **\$696,247,279.68** (Seiscientos noventa y seis millones doscientos cuarenta y siete mil doscientos setenta y nueve pesos 68/100 m.n.), las cuales se conforman principalmente por los bienes adquiridos y construcciones en proceso en bienes de dominio público.

Tipo / Rubro	Monto
Terrenos	11,426,870.51
Edificios no Habitacionales	111,416,201.01
Construcciones en proceso en Bienes de Dominio Público	530,582,987.80
Construcciones en proceso en Bienes Propios	42,821,220.36

Bienes Muebles.

4. Estos de igual forma pertenecen al Activo No Circulante y representan las existencias de Mobiliario y Equipo, Equipo de Transporte, Equipo de Defensa y Seguridad, así como también la Maquinaria y otras Herramientas necesaria para la operación, la cual al cierre de la cuenta pública mensual Octubre 2024 de tiene un saldo de **\$ 149,022,506.94** (Ciento cuarenta y nueve millones veintidós mil quinientos seis pesos 94/100 m.n.).

Tipo / Rubro	Monto
Mobiliario y equipo de administración	17,169,852.37
Mobiliario y equipo Educativo y Recreativo	1,243,006.95
Equipo e Instrumental Médico y de Laboratorio	49,050.61
Equipo de Transporte	81,433,066.70
Equipo de Defensa y seguridad	10,494,661.90
Maquinaria otros equipo y Herramientas	38,632,868.41

Activos Intangibles.

5. Representa el SOFTWARE de los sistemas de administración del Municipio, con un saldo al cierre de la cuenta pública mensual de Octubre 2024 por el monto de **\$1,559,546.99** (Un millón quinientos cincuenta y nueve mil quinientos cuarenta y seis pesos 99/100 m.n.).

PASIVO

Cuentas por Pagar a Corto Plazo.

6. Este rubro acumula al Pasivo Circulante integrado por Servicios Personales por Pagar, Proveedores, Retenciones y Contribuciones por Pagar, entre otros, al cierre con un saldo al cierre de la cuenta pública mensual de Octubre 2024 , tiene un saldo por la cantidad de **\$136,563,415.33** (Ciento treinta y seis millones quinientos sesenta y tres mil cuatrocientos quince pesos 33/100 m.n.)



MUNICIPIO DE TECOMAN, COL.
Sistema Integral de Contabilidad Gubernamental
NOTAS A LOS ESTADOS FINANCIEROS
DEL 1 DE ENERO AL 31 DE OCTUBRE DE 2024

B) NOTAS DE DESGLOSE

Servicios Personales por Pagar a Corto Plazo		13,323,048.04
Proveedores por Pagar a Corto Plazo		15,750,311.92
Contratistas por Obras Publicas por pagar a Corto Plazo		2,440,053.84
Transferencias Otorgadas por pagar a Corto Plazo		2,160,804.52
<i>A entidades Paraestatales/Paramunicipales No Empresariales y No Financieras</i>	378,888.06	
<i>A entidades Paraestatales/Paramunicipales Empresariales y No Financieras</i>	12,412.02	
<i>Ayudas Sociales a Personas Físicas</i>	58,691.00	
<i>Becas y otras ayudas programas de capacitación</i>	17,504.92	
<i>Ayudas Sociales a Instituciones</i>	693,308.52	
Retenciones y Contribuciones por pagar a Corto Plazo		102,866,308.60
<i>Retenciones a Contratistas y Proveedores</i>	2,611,713.90	
<i>Retenciones sobre Remuneraciones al Personal, Distintas a Impuestos</i>	24,358,681.72	
<i>Retenciones sobre Remuneraciones al Personal por ISR por enterar</i>	43,873,574.57	
<i>Pago de Retenciones y Contribuciones</i>	32,003,186.52	
<i>IVA</i>	19,151.89	
Devoluciones de la Ley de Ingresos por pagar a corto plazo		0.00
Participaciones y Aportaciones		20,609.00
Otras Cuentas por Pagar a Corto Plazo		2,279.43

Fondos y bienes de terceros en garantía

- Representa el monto de los fondos y bienes propiedad de terceros en garantía al cierre de la cuenta pública mensual de Octubre 2024 , \$1,412.00 (Mil cuatrocientos doce pesos 00/100 M.N.)

Otras Provisiones a Corto Plazo.

- Representa principalmente las provisiones de las diferentes prestaciones que tiene el personal sindicalizado y de confianza, con un saldo al cierre de la cuenta pública mensual de Octubre 2024 , por la cantidad de \$ 20,154,596.86 (Veinte millones ciento cincuenta y cuatro mil quinientos noventa y seis pesos 86/100 m.n.).

Tipo / Rubro	Monto
Provisiones prestaciones personal de confianza	1,535,077.13
Provisiones prestaciones personal eventual	512,754.79
Provisiones Fondo de Ahorro (Seg. Pub. Parte Mpal.)	268,831.82
Prestaciones varias de 2012	894,168.60
Bono Sexenal Sindicalizados 2016	2,901,704.14
Bono Burócrata Sindicalizados 2016	4,642,726.98
Bono Antigüedad Sindicalizados 2016	826,296.84
Bono Capacitación Sindicalizados 2016	625,975.20
Bono Secretaria 2017	20,892.68
Bonos de Antigüedad 2017 sindicalizados	1,182,221.14
Bono Sindical 2017	1,515,424.40
Bono del Padre 2017 sindicalizados	220,249.77
Bono Útiles escolares 2017 sindicalizados	870,814.29
Bono de Capacitación Sindicalizados 2017	634,000.20
Provisión de Nomina General	3,503,458.88



MUNICIPIO DE TECOMAN, COL.
Sistema Integral de Contabilidad Gubernamental
NOTAS A LOS ESTADOS FINANCIEROS
DEL 1 DE ENERO AL 31 DE OCTUBRE DE 2024
B) NOTAS DE DESGLOSE

Ha

9. El patrimonio contribuido al cierre de la cuenta pública mensual de Octubre 2024 es por la cantidad de **\$ 112,800,105.42** (Ciento doce millones ochocientos mil ciento cinco pesos 42/100 M.N) y el Patrimonio generado refleja un total de **\$ 442,913,467.85** (Cuatrocientos cuarenta y dos millones novecientos trece mil cuatrocientos sesenta y siete pesos 85/100 M.N), se detallan los resultados de ejercicios anteriores al 2024.

Tipo / Rubro	Monto
Resultado Ejercicios Anteriores 2008	-56,597,924.79
Resultado Ejercicio 2009	18,225,928.30
Resultado Ejercicio 2010	5,967,780.44
Resultado Ejercicio 2011	-38,776,295.80
Resultado Ejercicio 2012	10,726,198.18
Resultado Ejercicio 2013	37,257,985.19
Resultado Ejercicio 2014	55,802,489.92
Resultado Ejercicio 2015	40,552,611.05
Resultado Ejercicio 2016	80,690,580.72
Resultado Ejercicio 2017	7,077,338.98
Resultado Ejercicio 2018	57,951,346.80
Resultado Ejercicio 2019	83,813,106.23
Resultado Ejercicio 2020	103,568,774.05
Resultado Ejercicio 2021	12,037,888.98
Resultado Ejercicio 2022	11,326,553.54
Resultado Ejercicio 2023	13,289,106.06



MUNICIPIO DE TECOMAN, COL.
Sistema Integral de Contabilidad Gubernamental
NOTAS A LOS ESTADOS FINANCIEROS
DEL 1 DE ENERO AL 31 DE OCTUBRE DE 2024
B) NOTAS DE DESGLOSE

Ingresos de Gestión

- Se integran de los Rubros de Ingreso que se detallan en la tabla al cierre de la cuenta pública mensual de Octubre 2024 por la cantidad de **\$124,399,769.31** (Ciento veinticuatro millones trescientos noventa y nueve mil setecientos sesenta y nueve pesos 31/100 m.n.).

Tipo / Rubro	Importe	Monto
Impuestos		67,209,692.68
Impuestos sobre los Ingresos	119,478.50	
Impuestos sobre el patrimonio (Impuesto predial)	53,279,743.95	
Impuesto sobre la producción, en consumo y las transacciones.	11,983,275.28	
Accesorios	1,827,194.95	
Derechos		46,127,302.47
Derechos por en uso, goce, aprovechamientos o explotación de bienes de dominio público	1,566,800.89	
Derechos por Prestación de Servicios:	29,141,069.29	
<i>Servicios Médicos</i>	37,306.12	
<i>Alumbrado Publico</i>	21,631,335.63	
<i>Aseo Publico</i>	3,416,268.49	
<i>Cementerios</i>	1,561,964.00	
<i>Rastro</i>	1,505,155.59	
<i>Seguridad Publica</i>	989,039.46	
Accesorios	500,601.95	
Otros derechos:	14,918,830.34	
<i>Licencias, Permisos, Autorizaciones y Refrendos</i>	2,784,907.58	
<i>Anuncios y Publicidad</i>	343,952.85	
<i>Bebidas Alcohólicas</i>	7,386,598.77	
<i>Licencias y Permisos</i>	.	
<i>Registros Certificaciones y Legalizaciones</i>	1,770,684.78	
<i>Catastro</i>	1,528,602.04	
<i>Ecología</i>	63,210.00	
<i>Diversas Certificaciones</i>	1,040,874.32	
Productos de tipo corriente		4,929,935.03
<i>Venta de Bienes Muebles e Inmuebles</i>	1,070,028.21	
<i>Arrendamiento de Bienes Muebles e Inmuebles</i>	446,225.49	
<i>Formas impresas</i>	1,095,007.69	
<i>Otros Productos que Generan Ingresos Corrientes</i>	2,318,673.64	
Aprovechamientos de tipo corriente		6,132,839.14
Multas	4,288,629.14	
Otros aprovechamientos	1,844,210.00	



MUNICIPIO DE TECOMAN, COL.
Sistema Integral de Contabilidad Gubernamental

NOTAS A LOS ESTADOS FINANCIEROS
DEL 1 DE ENERO AL 31 DE OCTUBRE DE 2024

Página

B) NOTAS DE DESGLOSE

Fondos Distintos de Aportaciones

2. El saldo al cierre de la cuenta pública mensual de Octubre 2024 de esta cuenta se integra de conformidad a lo expresado en la siguiente tabla y asciende a la cantidad de \$400,083,351.26 (Cuatrocientos millones ochenta y tres mil trescientos cincuenta y un pesos 26/100 m.n.).

Rubro	Monto	
Participaciones		206,407,738.76
Fondo General de Participaciones	132,330,734.91	
Fondo de Fomento Municipal	39,623,176.12	
ISAN	2,916,828.75	
IEPS	2,682,866.15	
Fondo de Fiscalización	5,446,176.12	
IEPS Gasolina y diesel	6,169,794.05	
Participacion Artículo 3-B LCF	16,915,540.56	
Fondo compensacion ISAN	40,426.09	
ISR Participable	282,196.01	
Aportaciones		192,264,057.00
FAIS	112,943,520.00	
FORTAMUN	79,320,537.00	
Convenios		1,391,555.50

Gastos y Otras Pérdidas

3. Se integra por las cuentas de gastos de Gastos de funcionamiento; Transferencias, Asignaciones, Subsidios y Otras Ayudas; Participaciones y Aportaciones e Intereses, Comisiones e Inversión Pública como se muestra en la tabla y su saldo al cierre de la cuenta pública mensual de Octubre 2024 asciende a la cantidad de \$ 365,989,947.52 (Trescientos sesenta y cinco millones novecientos ochenta y nueve mil novecientos cuarenta y siete pesos 52/100 M.N.)

Rubro	Monto	
Gastos de Funcionamiento		280,540,787.53
Servicios Personales	230,058,368.13	
Materiales y Suministros	13,898,451.30	
Servicios Generales	36,583,968.10	
Transferencias, Asignaciones Subsidios y Otras Ayudas		80,837,119.05
Transferencia Internas y Asignaciones al Sector Publico	23,683,333.47	
Subsidios y Subvenciones	1,105,596.00	
Ayudas Sociales	1,445,000.00	
Pensiones y Jubilaciones	54,603,189.58	
Participaciones y Aportaciones		316,061.00
Intereses, Comisiones y Otros Gastos de la deuda		4,295,979.94



MUNICIPIO DE TECOMAN, COL.
Sistema Integral de Contabilidad Gubernamental
NOTAS A LOS ESTADOS FINANCIEROS
DEL 1 DE ENERO AL 31 DE OCTUBRE DE 2024
B) NOTAS DE DESGLOSE

1. Se informa de manera agrupada, acerca de las modificaciones al patrimonio contribuido.

No Existen modificaciones al Patrimonio Contribuido

2. Se informará de manera agrupada, acerca del monto y procedencia de los recursos que modifican al patrimonio generado.

Se informa de manera agrupada, acerca del monto del cierre de la cuenta pública mensual de Octubre 2024 , así como la procedencia de los recursos que modifican la Hacienda Pública generada:

Descripción	Saldo Inicial	Movimientos	Saldo Final	Procedencia de los recursos que lo Modifican
Resultado de ejercicio anteriores	442,923,151.48	13,213,760.85	442,913,467.85	Afectada por reclasificación no registradas en ejercicios anteriores

III. NOTAS AL ESTADO DE FLUJO DE EFECTIVO

Efectivo y equivalentes

1. Análisis de los saldos inicial y final que figuran en la última parte del Estado de Flujo de Efectivo en la cuenta de efectivo y equivalentes es como sigue:

Cuenta	Inicial	Inicial	Final	Final
	2023	2024	2023	2024
Efectivo en Bancos – Tesorería	45,707,980.87	59,065,433.18	59,065,433.18	18,038,562.51
Efectivo en Bancos – Dependencias				
Inversiones Temporales (hasta 3 meses)				
Fondos con Afectación Específica				
Depósitos de Fondos de Terceros y Otros		1,412.00	1,412.00	1,412.00
Otros Efectivos y Equivalentes				
Total de Efectivo y Equivalentes	45,707,980.87	59,066,845.18	59,066,845.18	18,040,074.51



MUNICIPIO DE TECOMAN, COL.
Sistema Integral de Contabilidad Gubernamental
NOTAS A LOS ESTADOS FINANCIEROS
DEL 1 DE ENERO AL 31 DE OCTUBRE DE 2024

B) NOTAS DE DESGLOSE


2. **Adquisiciones de bienes muebles e inmuebles con su monto global al cierre de la cuenta pública mensual de Octubre 2024** y en su caso, el porcentaje de estas adquisiciones que fueron realizadas mediante subsidios de capital del sector central. Adicionalmente, se revela el importe de los pagos que durante el ejercicio se hicieron por la compra de los elementos citados:

Adquisiciones por actividades de inversión	Monto global	Porcentaje de adquisición con subsidios de sector central	Importe de pagos por la compra
Bienes Inmuebles, Infraestructura y Construcciones en Proceso			
Terrenos	0.00		0.00
Edificios no Habitacionales	0.00		0.00
Construcciones en proceso en Bienes de Dominio Público	113,446,063.55		0.00
Construcciones en proceso en Bienes Propios	0.00		0.00
Bienes Muebles			
Mobiliario y equipo de administración	11,639.00		11,639.00
Mobiliario y equipo Educativo y Recreativo	0.00		0.00
Equipo e Instrumental Médico y de Laboratorio	5,336.00		5,336.00
Equipo de Transporte	74,650.00		74,650.00
Equipo de Defensa y seguridad	0.00		0.00
Maquinaria otros equipo y Herramientas	18,200.68		18,200.68



MUNICIPIO DE TECOMAN, COL.
Sistema Integral de Contabilidad Gubernamental
CONCILIACION ENTRE LOS INGRESOS PRESUPUESTARIOS Y CONTABLES
CORRESPONDIENTE DEL 1 DE ENERO AL 31 DE OCTUBRE DE 2024
(Cifras en Pesos)

Clave	Descripción	Importe
1	TOTAL DE INGRESOS PRESUPUESTARIOS	524,483,120.57
2	MAS INGRESOS CONTABLES NO PRESUPUESTARIOS	0.00
2.1	Ingresos Financieros	0.00
2.2	Incremento por variación de inventarios	0.00
2.3	Disminución del exceso de estimaciones por pérdida o deterioro u obsolescencia	0.00
2.4	Disminución del exceso de provisiones	0.00
2.5	Otros ingresos y beneficios varios	0.00
2.6	Otros ingresos contables no presupuestarios	0.00
3	MENOS INGRESOS PRESUPUESTARIOS NO CONTABLES	0.00
3.1	Aprovechamientos patrimoniales	0.00
3.2	Ingresos derivados de financiamientos	0.00
3.3	Otros Ingresos presupuestarios no contables	0.00
4	TOTAL DE INGRESOS CONTABLES	524,483,120.57



PRESIDENTE MUNICIPAL

LIC. ARMANDO REYNA MAGAÑA



TESORERO MUNICIPAL

C.P. ANDREA JUAREZ CRUZ

TESORERIA MUNICIPAL

PRESIDENCIA



DIRECTOR DE EGRESOS Y CONTABILIDAD

C.P. ERIKA RODRIGUEZ SANCHEZ

DIRECCION DE EGRESOS

Notas:

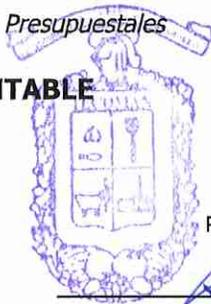
- 1.- SE DEBERAN INCLUIR LOS INGRESOS CONTABLES NO PRESUPUESTARIOS QUE NO SE REGULARIZARON PRESUPUESTARIAMENTE DURANTE EL EJERCICIO
- 2.- LOS INGRESOS FINANCIEROS Y OTROS INGRESOS SE REGULARIZARAN PRESUPUESTARIAMENTE DE ACUERDO A LA LEGISLACION APLICABLE

"BAJO PROTESTA DE DECIR VERDAD DECLARAMOS QUE LOS ESTADOS FINANCIEROS Y SUS NOTAS, SON RAZONABLEMENTE CORRECTOS Y SON REPOSABILIDAD DEL EMISOR"



MUNICIPIO DE TECOMAN, COL.
Sistema Integral de Contabilidad Gubernamental
CONCILIACION ENTRE LOS EGRESOS PRESUPUESTARIOS Y LOS GASTOS CONTABLES
CORRESPONDIENTE DEL 1 DE ENERO AL 31 DE OCTUBRE DE 2024
 (Cifras en Pesos)

Clave	Descripción	Importe
1	TOTAL DE EGRESOS PRESUPUESTARIOS	518,169,767.91
2	MENOS EGRESOS PRESUPUESTARIOS NO CONTABLES	152,179,820.39
2.1	Materias Primas y Materiales de Producción y Comercialización	0.00
2.2	Materias y Suministros	0.00
2.3	Mobiliario y equipo de administración	11,639.00
2.4	Mobiliario y equipo educacional y recreativo	0.00
2.5	Equipo e instrumental médico y de laboratorio	5,336.00
2.6	Vehículos y equipo de transporte	74,650.00
2.7	Equipo de defensa y seguridad	0.00
2.8	Maquinaria, otros equipos y herramientas	18,200.68
2.9	Activos biológicos	0.00
2.10	Bienes inmuebles	0.00
2.11	Activos intangibles	0.00
2.12	Obra Pública en Bienes de Dominio Público	113,446,063.49
2.13	Obra pública en bienes propios	0.00
2.14	Acciones y participaciones de capital	0.00
2.15	Compra de títulos y valores	0.00
2.16	Concesión de Préstamo	0.00
2.17	Inversiones en fideicomisos, mandatos y otros análogos	0.00
2.18	Provisiones para contingencias y otras erogaciones especiales	0.00
2.19	Amortización de la deuda pública	36,129,477.69
2.20	Adeudos de ejercicios fiscales anteriores (ADEFAS)	2,494,453.53
2.21	Otros Egresos Presupuestales No Contables	0.00
3	MAS GASTOS CONTABLES NO PRESUPUESTARIOS	0.00
3.1	Estimaciones, depreciaciones, deterioros, obsolescencia y amortizaciones	0.00
3.2	Provisiones	0.00
3.3	Disminución de inventarios	0.00
3.4	Aumento por insuficiencia de estimaciones por pérdida o deterioro u obsolescencia	0.00
3.5	Aumento por insuficiencia de provisiones	0.00
3.6	Otros Gastos	0.00
3.7	Otros Gastos Contables No Presupuestales	0.00
4	TOTAL DE GASTO CONTABLE	365,989,947.52



PRESIDENTE MUNICIPAL

LIC. ARMANDO REYNA MAGANA

TESORERO MUNICIPAL

C.P. ANDREA JUAREZ CRUZ

DIRECTOR DE EGRESOS Y CONTABILIDAD

C.P. ERIKA RODRIGUEZ SANCHEZ

DIRECCION DE EGRESOS

"BAJO PROTESTA DE DECIR VERDAD DECLARAMOS QUE LOS ESTADOS FINANCIEROS Y SUS NOTAS, SON RAZONABLEMENTE CORRECTOS Y SON REPOSABILIDAD DEL EMISOR"



MUNICIPIO DE TECOMAN, COL.
Sistema Integral de Contabilidad Gubernamental
CONCILIACION ENTRE LOS EGRESOS PRESUPUESTARIOS Y LOS GASTOS CONTABLES
CORRESPONDIENTE DEL 1 DE ENERO AL 31 DE OCTUBRE DE 2024
(Cifras en Pesos)

Clave	Descripción	Importe
-------	-------------	---------

Nota: Estas firmas corresponden al CONCILIACION ENTRE LOS EGRESOS PRESUPUESTARIOS Y LOS GASTOS CONTABLES

NOTA: SE DEBERAN INCLUIR LOS GASTOS CONTABLES NO PRESUPUESTARIOS QUE NO SE REGULARIZARON PRESUPUESTARIAMENTE DURANTE EL EJERCICIO.



MUNICIPIO DE TECOMAN, COL.
Sistema Integral de Contabilidad Gubernamental
NOTAS A LOS ESTADOS FINANCIEROS
DEL 1 DE ENERO AL 31 DE OCTUBRE DE 2024
C) NOTAS DE MEMORIA (Cuentas de Orden)

Las cuentas de orden se utilizan para registrar movimientos de valores que no afecten o modifiquen el balance del ente contable, sin embargo, su incorporación en libros es necesaria con fines de recordatorio contable, de control y en general sobre los aspectos administrativos, o bien, para consignar sus derechos o responsabilidades contingentes que puedan, o no, presentarse en el futuro.

Las cuentas que se manejan para efectos de estas Notas son las siguientes:

Cuentas de Orden Contables y Presupuestarias:

Contables:

Valores

Emisión de obligaciones

Avales y garantías

Juicios

Contratos para Inversión Mediante Proyectos para Prestación de Servicios (PPS) y Similares

Bienes concesionados o en comodato

Presupuestarias:

Cuentas de Ingresos Presupuestarias

CUENTA CONTABLE	CUENTAS DE ORDEN PRESUPUESTARIAS	SALDO	
		DEBE	HABER
8.1	LEY DE INGRESOS	0.00	0.00
8.1.1	LEY DE INGRESOS ESTIMADA	686,695,206.34	0.00
8.1.2	LEY DE INGRESOS POR EJECUTAR	0.00	31,044,278.23
8.1.3	MODIFICACIONES A LA LEY DE INGRESOS ESTIMADA	0.00	0
8.1.4	LEY DE INGRESOS DEVENGADA	0.00	524,483,120.57
8.1.5	LEY DE INGRESOS RECAUDADA	0.00	524,483,120.57



MUNICIPIO DE TECOMAN, COL.
Sistema Integral de Contabilidad Gubernamental
NOTAS A LOS ESTADOS FINANCIEROS
DEL 1 DE ENERO AL 31 DE OCTUBRE DE 2024
C) NOTAS DE MEMORIA (Cuentas de Orden)

Cuentas de Egresos Presupuestarias

CUENTA CONTABLE	CUENTAS DE ORDEN PRESUPUESTARIAS	SALDO	
		DEBE	HABER
8.2	PRESUPUESTO DE EGRESOS	0.00	0.00
8.2.1	PRESUPUESTO DE EGRESOS APROBADO	0.00	686,695,206.34
8.2.2	PRESUPUESTO DE EGRESOS POR EJERCER	47,048,918.75	0.00
8.2.3	MODIFICACIONES AL PRESUPUESTO DE EGRESOS APROBADO	0.00	0.00
8.2.4	PRESUPUESTO DE EGRESOS COMPROMETIDO	529,613,543.61	0.00
8.2.5	PRESUPUESTO DE EGRESOS DEVENGADO	518,169,767.91	0.00
8.2.6	PRESUPUESTO DE EGRESOS EJERCIDO	517,182,902.76	0.00
8.2.7	PRESUPUESTO DE EGRESOS PAGADO	513,568,539.38	0.00



MUNICIPIO DE TECOMAN, COL.
Sistema Integral de Contabilidad Gubernamental
ESTADO ANALITICO DEL ACTIVO
DEL 1 DE ENERO AL 31 DE OCTUBRE DE 2024
 (Cifras en Pesos)

Concepto	Saldo Inicial	Cargos del Periodo	Abonos del Periodo	Saldo Final	Variación del Periodo
ACTIVO	828,454,698.57	1,313,978,075.19	1,246,720,740.77	895,712,032.99	67,257,334.42
ACTIVO CIRCULANTE	95,181,254.13	1,166,694,483.18	1,212,993,037.93	48,882,699.38	-46,298,554.75
EFFECTIVO Y EQUIVALENTES	59,066,845.18	1,096,865,190.95	1,137,871,919.00	18,060,117.13	-41,006,728.05
DERECHOS A RECIBIR EFECTIVO O EQUIVALENTES	35,979,790.90	34,276,749.13	39,693,575.69	30,562,964.34	-5,416,826.56
DERECHOS A RECIBIR BIENES O SERVICIOS	134,618.05	35,552,543.10	35,427,543.24	259,617.91	124,999.86
INVENTARIOS	0.00	0.00	0.00	0.00	0.00
ALMACÉN	0.00	0.00	0.00	0.00	0.00
ESTIMACIÓN POR PÉRDIDAS O DETERIORO DE ACTIVOS CIRCULANTES	0.00	0.00	0.00	0.00	0.00
OTROS ACTIVOS CIRCULANTES	0.00	0.00	0.00	0.00	0.00
ACTIVO NO CIRCULANTE	733,273,444.44	147,283,592.01	33,727,702.84	846,829,333.61	113,555,889.17
INVERSIONES FINANCIERAS A LARGO PLAZO	0.00	0.00	0.00	0.00	0.00
DERECHOS A RECIBIR EFECTIVO O EQUIVALENTES A LARGO PLAZO	0.00	0.00	0.00	0.00	0.00
BIENES INMUEBLES, INFRAESTRUCTURA Y CONSTRUCCIONES EN PROCESO	582,801,216.19	147,099,537.93	33,653,474.44	696,247,279.68	113,446,063.49
BIENES MUEBLES	148,912,681.26	184,054.08	74,228.40	149,022,506.94	109,825.68
ACTIVOS INTANGIBLES	1,559,546.99	0.00	0.00	1,559,546.99	0.00
DEPRECIACIONES, DETERIORO Y AMORTIZACIONES ACUMULADAS DE BIENES	0.00	0.00	0.00	0.00	0.00
ACTIVOS DIFERIDOS	0.00	0.00	0.00	0.00	0.00
ESTIMACIÓN POR PÉRDIDAS O DETERIORO DE ACTIVOS NO CIRCULANTES	0.00	0.00	0.00	0.00	0.00
OTROS ACTIVOS NO CIRCULANTES	0.00	0.00	0.00	0.00	0.00



PRESIDENTE MUNICIPAL

LIC. ARMANDO REYNA MAGAÑA

PRESIDENCIA



TESORERO MUNICIPAL

C.P. ANDREA JUÁREZ CRUZ



DIRECTOR DE EGRESOS Y CONTABILIDAD

C.P. ERIKA RODRIGUEZ SANCHEZ

DIRECCION DE EGRESOS




MUNICIPIO DE TECOMAN, COL.
Sistema Integral de Contabilidad Gubernamental
ESTADO ANALITICO DE LA DEUDA Y OTROS PASIVOS
DEL 1 DE ENERO AL 31 DE OCTUBRE DE 2024
 (Cifras en Pesos)

Denominación de las Deudas	Moneda de Contratación	Institución o País Acreedor	Saldo Inicial del Periodo	Saldo Final del Periodo
DEUDA PUBLICA				
Corto Plazo				
Deuda Interna				
<i>Instituciones de Crédito</i>			0.00	0.00
BANCA AFIRME PRESTAMO 308436707	MXN-PESOS	MEXICO	0.08	0.08
BANCO BAJIO PRESTAMO	MXN-PESOS	MEXICO	3,250,000.04	0.08
BANCO BAJIO PRESTAMO	MXN-PESOS	MEXICO	28,000,000.00	0.00
CREDITO BANOBRAS 7184	MXN - PESOS	MEXICO	0.00	24,134.20
CREDITO BANOBRAS 7186	MXN - PESOS	MEXICO	0.00	74,597.60
CREDITO BANOBRAS 7212	MXN - PESOS	MEXICO	0.00	0.00
<i>Títulos y Valores</i>			0.00	0.00
<i>Arrendamientos Financieros</i>			0.00	0.00
Deuda Externa				
<i>Organismos Financieros Internacionales</i>			0.00	0.00
<i>Deuda Bilateral</i>			0.00	0.00
<i>Títulos y Valores</i>			0.00	0.00
<i>Arrendamientos Financieros</i>			0.00	0.00
Subtotal de Deuda Pública a Corto Plazo			31,250,000.12	98,731.96
Largo Plazo				
Deuda Interna				
<i>Instituciones de Crédito</i>			0.00	0.00
CREDITO BANOBRAS 7184	MXN - PESOS	MEXICO	912,847.41	742,847.41
CREDITO BANOBRAS 7186	MXN - PESOS	MEXICO	16,617,857.66	13,887,857.66
CREDITO BANOBRAS 7212	MXN - PESOS	MEXICO	12,120,998.86	10,020,998.86
<i>Títulos y Valores</i>			0.00	0.00
<i>Arrendamientos Financieros</i>			0.00	0.00
Deuda Externa				
<i>Organismos Financieros Internacionales</i>			0.00	0.00
<i>Deuda Bilateral</i>			0.00	0.00



MUNICIPIO DE TECOMAN, COL.
Sistema Integral de Contabilidad Gubernamental
ESTADO ANALITICO DE LA DEUDA Y OTROS PASIVOS
DEL 1 DE ENERO AL 31 DE OCTUBRE DE 2024
 (Cifras en Pesos)

Denominación de las Deudas	Moneda de Contratación	Institución o País Acreedor	Saldo Inicial del Periodo	Saldo Final del Periodo
<i>Títulos y Valores</i>			0.00	0.00
<i>Arrendamientos Financieros</i>			0.00	0.00
Subtotal de Deuda Pública a Largo Plazo			29,651,703.93	24,651,703.93
Total de Otros Pasivos			210,367,573.53	156,739,802.68
Total de Deuda Pública y Otros Pasivos			271,269,277.58	181,490,238.57



PRESIDENTE MUNICIPAL

LIC. ARMANDO REYNA MAGAÑA

PRESIDENCIA



DIRECTOR DE EGRESOS Y CONTABILIDAD

C.P. ERIKA RODRIGUEZ SANCHEZ

DIRECCION DE EGRESOS




TESORERO MUNICIPAL

C.P. ANDREA JUAREZ CRUZ

TESORERIA MUNICIPAL

- **Información Presupuestaria**



- **Información Presupuestaria**
Estado Analítico de Ingresos





MUNICIPIO DE TECOMAN, COL.
Sistema Integral de Contabilidad Gubernamental
ESTADO ANALITICO DE INGRESOS
DEL 1 DE ENERO AL 31 DE OCTUBRE DE 2024

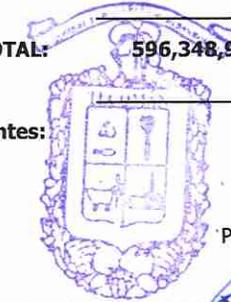
Análisis por: Clasificación por Rubro de Ingresos

Clave Presupuestaria	Descripción	Ingreso					Diferencia Ene-Oct
		Estimado Ene-Oct	Ampliaciones / (Reducciones) Ene-Oct	Modificado Ene-Oct	Devengado Ene-Oct	Recaudado Ene-Oct	
Rubro	Concepto	(1)	(2)	(3=1+2)	(4)	(5)	(6=5-1)
1	IMPUESTOS	70,457,524.70	0.00	70,457,524.70	67,209,692.68	67,209,692.68	-3,247,832.02
2	CUOTAS Y APORTACIONES DE SEGURIDAD SOCIAL	0.00	0.00	0.00	0.00	0.00	0.00
3	CONTRIBUCIONES DE MEJORAS	0.00	0.00	0.00	0.00	0.00	0.00
4	DERECHOS	43,076,222.99	0.00	43,076,222.99	46,127,302.46	46,127,302.46	3,051,079.47
5	PRODUCTOS	3,753,036.65	0.00	3,753,036.65	4,929,935.03	4,929,935.03	1,176,898.38
6	APROVECHAMIENTOS	4,529,246.65	0.00	4,529,246.65	6,132,839.14	6,132,839.14	1,603,592.49
7	INGRESOS POR VENTA DE BIENES, PRESTACIÓN DE SERVICIOS Y OTROS INGRESOS	0.00	0.00	0.00	0.00	0.00	0.00
8	PARTICIPACIONES, APORTACIONES, CONVENIOS, INCENTIVOS DERIVADOS DE LA COLABORACIÓN FISCAL Y FONDOS DISTINTOS DE APORTACIONES	474,532,951.64	-40,821,583.83	433,711,367.81	400,083,351.26	400,083,351.26	-74,449,600.38
9	TRANSFERENCIAS, ASIGNACIONES, SUBSIDIOS Y SUBVENCIONES, Y PENSIONES Y JUBILACIONES	0.00	0.00	0.00	0.00	0.00	0.00
10	INGRESOS DERIVADOS DE FINANCIAMIENTOS	0.00	0.00	0.00	0.00	0.00	0.00
TOTAL:		596,348,982.63	-40,821,583.83	555,527,398.80	524,483,120.57	524,483,120.57	-71,865,862.06
Ingresos excedentes:				555,527,398.80			-71,865,862.06



TESORERO MUNICIPAL

C.P. ANDREA JUAREZ CRUZ



PRESIDENTE MUNICIPAL

LIC. ARMANDO REYNA MAGAÑA



DIRECTOR DE EGRESOS Y CONTABILIDAD

C.P. ERIKA RODRIGUEZ SANCHEZ

DIRECCION DE EGRESOS

"BAJO PROTESTA DE DECIR VERDAD DECLARAMOS QUE LOS ESTADOS FINANCIEROS Y SUS NOTAS, SON RAZONABLEMENTE CORRECTOS Y SON RESPONSABILIDAD DEL EMISOR"



MUNICIPIO DE TECOMAN, COL.
Sistema Integral de Contabilidad Gubernamental
ESTADO ANALITICO DE INGRESOS
DEL 1 DE ENERO AL 31 DE OCTUBRE DE 2024

Análisis por: Fuente de Financiamiento

Clave Presupuestaria	Descripción	Ingreso					Diferencia Ene-Oct
		Estimado Ene-Oct	Ampliaciones / (Reducciones) Ene-Oct	Modificado Ene-Oct	Devengado Ene-Oct	Recaudado Ene-Oct	
Rubro	Concepto	(1)	(2)	(3=1+2)	(4)	(5)	(6=5-1)
INGRESOS DEL PODER EJECUTIVO FEDERAL O ESTATAL Y DE LOS MUNICIPIOS		596,348,982.63	-40,821,583.83	555,527,398.80	524,483,120.57	524,483,120.57	-71,865,862.06
1	IMPUESTOS	70,457,524.70	0.00	70,457,524.70	67,209,692.68	67,209,692.68	-3,247,832.02
2	CUOTAS Y APORTACIONES DE SEGURIDAD SOCIAL	0.00	0.00	0.00	0.00	0.00	0.00
3	CONTRIBUCIONES DE MEJORAS	0.00	0.00	0.00	0.00	0.00	0.00
4	DERECHOS	43,076,222.99	0.00	43,076,222.99	46,127,302.46	46,127,302.46	3,051,079.47
5	PRODUCTOS 1	3,753,036.65	0.00	3,753,036.65	4,929,935.03	4,929,935.03	1,176,898.38
6	APROVECHAMIENTOS 2	4,529,246.65	0.00	4,529,246.65	6,132,839.14	6,132,839.14	1,603,592.49
8	PARTICIPACIONES, APORTACIONES, CONVENIOS, INCENTIVOS DERIVADOS DE LA COLABORACIÓN FISCAL Y FONDOS DISTINTOS DE APORTACIONES	474,532,951.64	-40,821,583.83	433,711,367.81	400,083,351.26	400,083,351.26	-74,449,600.38
9	TRANSFERENCIAS, ASIGNACIONES, SUBSIDIOS Y SUBVENCIONES, Y PENSIONES Y JUBILACIONES	0.00	0.00	0.00	0.00	0.00	0.00
INGRESOS DE LOS ENTES PÚBLICOS DE LOS PODERES LEGISLATIVO Y JUDICIAL, DE LOS ORGANOS AUTÓNOMOS Y DEL SECTOR PARAESTATAL O PARAMUNICIPAL, ASÍ COMO DE LAS EMPRESAS PRODUCTIVAS DEL ESTADO		0.00	0.00	0.00	0.00	0.00	0.00
7	INGRESOS POR VENTA DE BIENES, PRESTACIÓN DE SERVICIOS Y OTROS INGRESOS 3	0.00	0.00	0.00	0.00	0.00	0.00
INGRESOS DERIVADOS DE FINANCIAMIENTO		0.00	0.00	0.00	0.00	0.00	0.00
10	INGRESOS DERIVADOS DE FINANCIAMIENTOS	0.00	0.00	0.00	0.00	0.00	0.00
TOTAL:		596,348,982.63	-40,821,583.83	555,527,398.80	524,483,120.57	524,483,120.57	-71,865,862.06
Ingresos excedentes:				555,527,398.80			-71,865,862.06


"BAJO PROTESTA DE DECIR VERDAD DECLARAMOS QUE LOS ESTADOS FINANCIEROS Y SUS NOTAS, SON RAZONABLEMENTE CORRECTOS Y SON REponsabilidad DEL EMISOR"



MUNICIPIO DE TECOMAN, COL.
Sistema Integral de Contabilidad Gubernamental
ESTADO ANALITICO DE INGRESOS
DEL 1 DE ENERO AL 31 DE OCTUBRE DE 2024

Análisis por: Fuente de Financiamiento

Clave Presupuestaria	Descripción	Ingreso					Diferencia Ene-Oct
		Estimado Ene-Oct	Ampliaciones / (Reducciones) Ene-Oct	Modificado Ene-Oct	Devengado Ene-Oct	Recaudado Ene-Oct	
Rubro	Concepto	(1)	(2)	(3=1+2)	(4)	(5)	(6=5-1)



PRESIDENTE MUNICIPAL

LIC. ARMANDO REYNA MAGAÑA

PRESIDENCIA



TESORERO MUNICIPAL

C.P. ANDREA JUAREZ CRUZ

TESORERIA MUNICIPAL



DIRECTOR DE EGRESOS Y CONTABILIDAD

C.P. ERINA RODRIGUEZ SANCHEZ

DIRECCION DE EGRESOS



MUNICIPIO DE TECOMAN, COL.
Sistema Integral de Contabilidad Gubernamental
ESTADO ANALITICO DE INGRESOS
DEL 1 DE ENERO AL 31 DE OCTUBRE DE 2024

Análisis por: Fuente de Financiamiento


Análisis por: Fuente de Financiamiento		Ingreso					
Clave Presupuestaria	Descripción	Estimado Ene-Oct	Ampliaciones / (Reducciones) Ene-Oct	Modificado Ene-Oct	Devengado Ene-Oct	Recaudado Ene-Oct	Diferencia Ene-Oct
Rubro	Concepto	(1)	(2)	(3=1+2)	(4)	(5)	(6=5-1)

Nota: Estas firmas corresponden al ESTADO ANALITICO DE INGRESOS

- 1.- Incluye intereses que generan las cuentas bancarias de los entes públicos en productos
- 2.- Incluye donativos en efectivo del Poder Ejecutivo, entre otros aprovechamientos.
- 3.- Se refiere a los ingresos propios obtenidos por los Poderes Legislativo y Judicial, los órganos Autónomos y las entidades de la administración pública paraestatal y paramunicipal por sus actividades diversas no inherentes a su operación que generan recursos y que no sean ingresos por venta de bienes o prestación de servicios, tales como donativos en efectivo, entre otros.

- **Información Presupuestaria**

- Estado Analítico del Presupuesto de Egresos***





MUNICIPIO DE TECOMAN, COL.
Sistema Integral de Contabilidad Gubernamental
ESTADO ANALITICO DEL EJERCICIO DEL PRESUPUESTO DE EGRESOS
 Clasificador por Objeto del Gasto (Capítulo y Concepto)
DEL 1 DE ENERO AL 31 DE OCTUBRE DE 2024

Análisis por: Clasificador por Objeto del Gasto

Clave Presupuestaria	Descripción	Egresos					Subejercicio Ene-Oct (6=3-4)
		Aprobado Ene-Oct (1)	Ampliaciones / (Reducciones) Ene-Oct (2)	Modificado Ene-Oct (3=1+2)	Devengado Ene-Oct (4)	Pagado Ene-Oct (5)	
Cap-Con	Concepto						
1 0	SERVICIOS PERSONALES	242,361,445.54	23,955,167.71	266,316,613.25	230,058,368.13	229,118,257.68	36,258,245.12
1 1	REMUNERACIONES AL PERSONAL DE CARACTER PERMANENTE	111,871,053.99	14,927,829.21	126,798,883.20	122,442,597.63	122,436,950.71	4,356,285.57
1 2	REMUNERACIONES AL PERSONAL DE CARÁCTER TRANSITORIO	9,422,305.93	699,906.34	10,122,212.27	5,017,549.67	5,017,549.67	5,104,662.60
1 3	REMUNERACIONES ADICIONALES Y ESPECIALES	6,687,424.62	3,328,016.55	10,015,441.17	8,466,860.57	8,288,177.20	1,548,580.60
1 4	SEGURIDAD SOCIAL	26,154,632.48	1,796,142.42	27,950,774.90	22,165,512.00	22,164,838.67	5,785,262.90
1 5	OTRAS PRESTACIONES SOCIALES Y ECONOMICAS	77,677,573.13	7,127,623.18	84,805,196.31	71,965,848.26	71,210,741.43	12,839,348.05
1 6	PREVISIONES	10,548,455.39	-3,924,349.99	6,624,105.40	0.00	0.00	6,624,105.40
1 7	PAGO DE ESTIMULOS A SERVIDORES PUBLICOS	0.00	0.00	0.00	0.00	0.00	0.00
2 0	MATERIALES Y SUMINISTROS	15,655,549.12	-882,993.53	14,772,555.59	13,898,451.30	12,941,642.25	874,104.29
2 1	MATERIALES DE ADMINISTRACION, EMISION DE DOCUMENTOS Y ARTICULOS OFICIALES	751,871.26	38,557.81	790,429.07	644,932.17	608,132.89	145,496.90
2 2	ALIMENTOS Y UTENSILIOS	213,156.40	165,697.91	378,854.31	372,409.61	358,809.61	6,444.70
2 3	MATERIAS PRIMAS Y MATERIALES DE PRODUCCION Y COMERCIALIZACION	0.00	0.00	0.00	0.00	0.00	0.00
2 4	MATERIALES Y ARTICULOS DE CONSTRUCCION Y DE REPARACION	1,476,956.66	-749,431.00	727,525.66	668,862.89	627,394.57	58,662.77
2 5	PRODUCTOS QUIMICOS, FARMACEUTICOS Y DE LABORATORIO	9,550.00	47,062.60	56,612.60	52,704.18	52,704.18	3,908.42
2 6	COMBUSTIBLES, LUBRICANTES Y ADITIVOS	10,557,795.30	1,151,404.15	11,709,199.45	11,175,600.33	10,722,313.48	533,599.12
2 7	VESTUARIO, BLANCOS, PRENDAS DE PROTECCION Y ARTICULOS DEPORTIVOS	2,077,666.40	-1,440,049.90	637,616.50	619,241.22	207,586.62	18,375.28
2 8	MATERIALES Y SUMINISTROS PARA SEGURIDAD	37,500.00	-8,906.00	28,594.00	28,594.00	28,594.00	0.00
2 9	HERRAMIENTAS, REFACCIONES Y ACCESORIOS MENORES	531,053.10	-87,329.10	443,724.00	336,106.90	336,106.90	107,617.10
3 0	SERVICIOS GENERALES	30,540,767.90	7,357,273.45	37,898,041.35	36,583,968.10	34,035,659.07	1,314,073.25
3 1	SERVICIOS BÁSICOS	14,584,999.80	2,186,304.45	16,771,304.25	16,479,776.27	16,479,776.27	291,527.98
3 2	SERVICIOS DE ARRENDAMIENTO	1,332,249.90	1,343,673.62	2,675,923.52	2,609,263.38	1,543,343.52	66,660.14
3 3	SERVICIOS PROFESIONALES, CIENTIFICOS, TECNICOS Y OTROS SERVICIOS	2,110,903.30	-374,877.41	1,736,025.89	1,388,665.71	1,218,694.32	347,360.18
3 4	SERVICIOS FINANCIEROS, BANCARIOS Y COMERCIALES	1,582,166.60	704,079.52	2,286,246.12	2,027,691.13	2,027,691.13	258,554.99
3 5	SERVICIOS DE INSTALACION, REPARACION, MANTENIMIENTO Y CONSERVACION	7,902,269.70	1,179,095.40	9,081,365.10	8,849,086.91	7,613,744.67	232,278.19
3 6	SERVICIOS DE COMUNICACION SOCIAL Y PUBLICIDAD	492,499.90	-198,686.60	293,813.30	293,474.38	281,474.38	338.92
3 7	SERVICIOS DE TRASLADO Y VIATICOS	71,249.80	-27,302.90	43,946.90	35,969.03	35,969.03	7,977.87
3 8	SERVICIOS OFICIALES	627,761.90	-128,980.89	498,781.01	490,520.91	425,445.37	8,260.10
3 9	OTROS SERVICIOS GENERALES	1,836,667.00	2,673,968.26	4,510,635.26	4,409,520.38	4,409,520.38	101,114.88

"BAJO PROTESTA DE DECIR VERDAD DECLARAMOS QUE LOS ESTADOS FINANCIEROS Y SUS NOTAS, SON RAZONABLEMENTE CORRECTOS Y SON REPOSABILIDAD DEL EMISOR"



MUNICIPIO DE TECOMAN, COL.
Sistema Integral de Contabilidad Gubernamental
ESTADO ANALITICO DEL EJERCICIO DEL PRESUPUESTO DE EGRESOS
 Clasificador por Objeto del Gasto (Capítulo y Concepto)

DEL 1 DE ENERO AL 31 DE OCTUBRE DE 2024

Análisis por: Clasificador por Objeto del Gasto

Clave Presupuestaria	Descripción	Egresos					
		Aprobado Ene-Oct	Ampliaciones / (Reducciones) Ene-Oct	Modificado Ene-Oct	Devengado Ene-Oct	Pagado Ene-Oct	Subejercicio Ene-Oct
Cap-Con	Concepto	(1)	(2)	(3=1+2)	(4)	(5)	(6=3-4)
4 0	TRANSFERENCIAS, ASIGNACIONES, SUBSIDIOS Y OTRAS AYUDAS	77,999,138.07	9,653,353.44	87,652,491.51	80,837,119.05	80,681,119.05	6,815,372.46
4 1	TRANSFERENCIAS INTERNAS Y ASIGNACIONES AL SECTOR PÚBLICO	21,449,999.90	2,404,959.85	23,854,959.75	23,683,333.47	23,683,333.47	171,626.28
4 2	TRANSFERENCIAS AL RESTO DEL SECTOR PUBLICO	0.00	0.00	0.00	0.00	0.00	0.00
4 3	SUBSIDIOS Y SUBVENCIONES	1,224,999.80	0.00	1,224,999.80	1,105,596.00	1,105,596.00	119,403.80
4 4	AYUDAS SOCIALES	2,441,666.60	-417,000.00	2,024,666.60	1,445,000.00	1,289,000.00	579,666.60
4 5	PENSIONES Y JUBILACIONES	52,882,471.77	7,665,393.59	60,547,865.36	54,603,189.58	54,603,189.58	5,944,675.78
4 6	TRANSFERENCIAS A FIDEICOMISOS, MANDATOS Y CONTRATOS ANALOGOS.	0.00	0.00	0.00	0.00	0.00	0.00
4 7	TRANSFERENCIAS A LA SEGURIDAD SOCIAL	0.00	0.00	0.00	0.00	0.00	0.00
4 8	DONATIVOS	0.00	0.00	0.00	0.00	0.00	0.00
4 9	TRANSFERENCIAS AL EXTERIOR	0.00	0.00	0.00	0.00	0.00	0.00
5 0	BIENES MUEBLES, INMUEBLES E INTANGIBLES	896,593.00	-613,552.80	283,040.20	109,825.68	109,825.68	173,214.52
5 1	MOBILIARIO Y EQUIPO DE ADMINISTRACION	155,000.00	-136,010.00	18,990.00	11,639.00	11,639.00	7,351.00
5 2	MOBILIARIO Y EQUIPO EDUCACIONAL Y RECREATIVO	18,000.00	-1,400.00	16,600.00	0.00	0.00	16,600.00
5 3	EQUIPO E INSTRUMENTAL MEDICO Y DE LABORATORIO	0.00	8,000.00	8,000.00	5,336.00	5,336.00	2,664.00
5 4	VEHICULOS Y EQUIPO DE TRANSPORTE	458,333.30	-279,316.42	179,016.88	74,650.00	74,650.00	104,366.88
5 5	EQUIPO DE DEFENSA Y SEGURIDAD	0.00	0.00	0.00	0.00	0.00	0.00
5 6	MAQUINARIA, OTROS EQUIPOS Y HERRAMIENTAS	265,259.70	-204,826.38	60,433.32	18,200.68	18,200.68	42,232.64
5 7	ACTIVOS BIOLOGICOS	0.00	0.00	0.00	0.00	0.00	0.00
5 8	BIENES INMUEBLES	0.00	0.00	0.00	0.00	0.00	0.00
5 9	ACTIVOS INTANGIBLES	0.00	0.00	0.00	0.00	0.00	0.00
6 0	INVERSION PUBLICA	166,133,086.01	-39,830,921.00	126,302,165.01	113,446,063.49	113,446,063.49	12,856,101.52
6 1	OBRA PUBLICA EN BIENES DE DOMINIO PUBLICO	166,133,086.01	-39,830,921.00	126,302,165.01	113,446,063.49	113,446,063.49	12,856,101.52
6 2	OBRA PUBLICA EN BIENES PROPIOS	0.00	0.00	0.00	0.00	0.00	0.00
6 3	PROYECTOS PRODUCTIVOS Y ACCIONES DE FOMENTO	0.00	0.00	0.00	0.00	0.00	0.00
7 0	INVERSIONES FINANCIERAS Y OTRAS PROVISIONES	0.00	0.00	0.00	0.00	0.00	0.00
7 1	INVERSIONES PARA EL FOMENTO DE ACTIVIDADES PRODUCTIVAS	0.00	0.00	0.00	0.00	0.00	0.00
7 2	ACCIONES Y PARTICIPACIONES DE CAPITAL	0.00	0.00	0.00	0.00	0.00	0.00
7 3	COMPRA DE TITULOS Y VALORES	0.00	0.00	0.00	0.00	0.00	0.00
7 4	CONCESION DE PRESTAMOS	0.00	0.00	0.00	0.00	0.00	0.00
7 5	INVERSIONES EN FIDEICOMISOS, MANDATOS Y OTROS ANALOGOS	0.00	0.00	0.00	0.00	0.00	0.00
7 6	OTRAS INVERSIONES FINANCIERAS	0.00	0.00	0.00	0.00	0.00	0.00

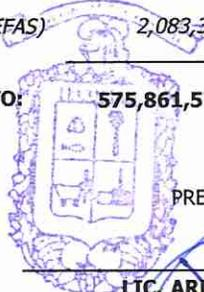
"BAJO PROTESTA DE DECIR VERDAD DECLARAMOS QUE LOS ESTADOS FINANCIEROS Y SUS NOTAS, SON RAZONABLEMENTE CORRECTOS Y SON RESPONSABILIDAD DEL EMISOR"



MUNICIPIO DE TECOMAN, COL.
Sistema Integral de Contabilidad Gubernamental
ESTADO ANALITICO DEL EJERCICIO DEL PRESUPUESTO DE EGRESOS
 Clasificador por Objeto del Gasto (Capitulo y Concepto)
DEL 1 DE ENERO AL 31 DE OCTUBRE DE 2024

Análisis por: Clasificador por Objeto del Gasto

Clave Presupuestaria	Descripción	Egresos					Subejercicio Ene-Oct (6=3-4)
		Aprobado Ene-Oct (1)	Ampliaciones / (Reducciones) Ene-Oct (2)	Modificado Ene-Oct (3=1+2)	Devengado Ene-Oct (4)	Pagado Ene-Oct (5)	
Cap-Con	Concepto						
7 9	PROVISIONES PARA CONTINGENCIAS Y OTRAS EROGACIONES ESPECIALES	0.00	0.00	0.00	0.00	0.00	0.00
8 0	PARTICIPACIONES Y APORTACIONES	275,000.00	41,061.00	316,061.00	316,061.00	316,061.00	0.00
8 1	PARTICIPACIONES	275,000.00	41,061.00	316,061.00	316,061.00	316,061.00	0.00
8 3	APORTACIONES	0.00	0.00	0.00	0.00	0.00	0.00
8 5	CONVENIOS	0.00	0.00	0.00	0.00	0.00	0.00
9 0	DEUDA PUBLICA	41,999,999.90	1,109,551.12	43,109,551.02	42,919,911.16	42,919,911.16	189,639.86
9 1	AMORTIZACION DE LA DEUDA PUBLICA	35,416,666.60	712,811.13	36,129,477.73	36,129,477.69	36,129,477.69	0.04
9 2	INTERESES DE LA DEUDA PUBLICA	4,500,000.00	-14,380.24	4,485,619.76	4,295,979.94	4,295,979.94	189,639.82
9 3	COMISIONES DE LA DEUDA PUBLICA	0.00	0.00	0.00	0.00	0.00	0.00
9 4	GASTOS DE LA DEUDA PUBLICA	0.00	0.00	0.00	0.00	0.00	0.00
9 5	COSTO POR CEBERTURAS	0.00	0.00	0.00	0.00	0.00	0.00
9 6	APOYOS FINANCIEROS	0.00	0.00	0.00	0.00	0.00	0.00
9 9	ADEUDOS DE EJERCICIOS FISCALES ANTERIORES (ADEFAS)	2,083,333.30	411,120.23	2,494,453.53	2,494,453.53	2,494,453.53	0.00
TOTAL DEL GASTO:		575,861,579.54	788,939.39	576,650,518.93	518,169,767.91	513,568,539.38	58,480,751.02



PRESIDENTE MUNICIPAL

LIC. ARMANDO REYNA MAGAÑA

PRESIDENCIA



TESORERO MUNICIPAL

C.P. ANDREA JUAREZ CRUZ

TESORERIA MUNICIPAL



DIRECTOR DE EGRESOS Y CONTABILIDAD

C.P. ERIKA RODRIGUEZ SANCHEZ

DIRECCION DE EGRESOS

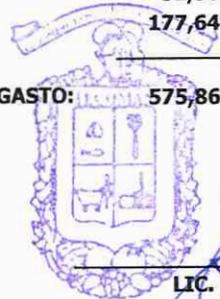


MUNICIPIO DE TECOMAN, COL.
Sistema Integral de Contabilidad Gubernamental
ESTADO ANALITICO DEL EJERCICIO DEL PRESUPUESTO DE EGRESOS
 Clasificación Económica (Tipo de Gasto)

DEL 1 DE ENERO AL 31 DE OCTUBRE DE 2024

Análisis por: Clasificación Económica

Clave Presupuestaria	Descripción Concepto	Egresos					Subejercicio Ene-Oct (6=3-4)
		Aprobado Ene-Oct (1)	Ampliaciones / (Reducciones) Ene-Oct (2)	Modificado Ene-Oct (3=1+2)	Devengado Ene-Oct (4)	Pagado Ene-Oct (5)	
1	GASTO CORRIENTE	137,200,714.46	12,792,091.67	149,992,806.13	136,409,447.18	132,051,214.71	13,583,358.95
2	GASTO DE CAPITAL	166,133,086.01	-39,830,921.00	126,302,165.01	113,446,063.49	113,446,063.49	12,856,101.52
3	AMORTIZACION DE LA DEUDA Y DISMINUCION DE PASIVOS	41,999,999.90	1,109,551.12	43,109,551.02	42,919,911.16	42,919,911.16	189,639.86
4	PENSIONES Y JUBILACIONES	52,882,471.77	7,604,476.75	60,486,948.52	54,542,272.74	54,542,272.74	5,944,675.78
5	PARTICIPACIONES	177,645,307.40	19,113,740.85	196,759,048.25	170,852,073.34	170,609,077.28	25,906,974.91
TOTAL DEL GASTO:		575,861,579.54	788,939.39	576,650,518.93	518,169,767.91	513,568,539.38	58,480,751.02



PRESIDENTE MUNICIPAL

LIC. ARMANDO REYNA MAGAÑA

PRESIDENCIA



DIRECTOR DE EGRESOS Y CONTABILIDAD

C.P. ERIKA RODRIGUEZ SANCHEZ

DIRECCION DE EGRESOS



TESORERO MUNICIPAL

C.P. ANDREA JUAREZ CRUZ

TESORERIA MUNICIPAL



MUNICIPIO DE TECOMAN, COL.
Sistema Integral de Contabilidad Gubernamental
ESTADO ANALITICO DEL EJERCICIO DEL PRESUPUESTO DE EGRESOS
 Clasificación Administrativa

DEL 1 DE ENERO AL 31 DE OCTUBRE DE 2024

Análisis por: Clasificación Administrativa

Clave Presupuestaria	Descripción Concepto	Egresos					Subejercicio Ene-Oct (6=3-4)
		Aprobado Ene-Oct (1)	Ampliaciones / (Reducciones) Ene-Oct (2)	Modificado Ene-Oct (3=1+2)	Devengado Ene-Oct (4)	Pagado Ene-Oct (5)	
01 CABILDO		9,990,717.18	1,794,095.40	11,784,812.58	11,771,500.96	11,771,500.96	13,311.62
01 01 CABILDO		9,990,717.18	1,794,095.40	11,784,812.58	11,771,500.96	11,771,500.96	13,311.62
01 01 01	DESPACHO DE CABILDO	9,990,717.18	1,794,095.40	11,784,812.58	11,771,500.96	11,771,500.96	13,311.62
02 PRESIDENCIA MUNICIPAL		13,753,461.34	-311,749.49	13,441,711.85	10,691,063.65	10,518,906.32	2,750,648.20
02 01 PRESIDENCIA MUNICIPAL		2,240,258.74	446,600.66	2,686,859.40	2,616,933.04	2,616,933.04	69,926.36
02 01 01	DESPACHO DE PRESIDENCIA MUNICIPAL	2,240,258.74	446,600.66	2,686,859.40	2,616,933.04	2,616,933.04	69,926.36
02 02 COMUNICACION SOCIAL		1,461,694.06	-480,419.77	981,274.29	790,663.67	778,663.67	190,610.62
02 02 01	DIRECCION DE COMUNICACION SOCIAL	1,461,694.06	-480,419.77	981,274.29	790,663.67	778,663.67	190,610.62
02 03 ATENCION CIUDADANA Y DESARROLLO SOCIAL		2,702,275.91	-229,278.34	2,472,997.57	1,768,081.22	1,611,784.22	704,916.35
02 03 01	DIRECCION DE ATENCION CIUDADANA Y DESARROLLO SOCIAL	2,702,275.91	-229,278.34	2,472,997.57	1,768,081.22	1,611,784.22	704,916.35
02 05 FOMENTO ECONOMICO		2,546,391.26	-514,830.29	2,031,560.97	1,821,460.72	1,821,460.72	210,100.25
02 05 01	DIRECCION DE FOMENTO ECONOMICO	2,546,391.26	-514,830.29	2,031,560.97	1,821,460.72	1,821,460.72	210,100.25
02 06 SISTEMA DE PROTECCION INTEGRAL DE NIÑAS, NIÑOS Y ADOLECENTES		251,193.02	65,693.97	316,886.99	312,329.36	312,329.36	4,557.63
02 06 01	DIRECCION DEL SISTEMA DE PROTECCION INTEGRAL DE NIÑAS, NIÑOS Y ADOLESCENTES	251,193.02	65,693.97	316,886.99	312,329.36	312,329.36	4,557.63
02 07 TRANSPARENCIA		1,041,067.40	76,889.22	1,117,956.62	684,000.52	684,000.52	433,956.10
02 07 01	DIRECCION DE TRANSPARENCIA	1,041,067.40	76,889.22	1,117,956.62	684,000.52	684,000.52	433,956.10
02 08 PROTECCION CIVIL		1,679,301.25	272,400.66	1,951,701.91	1,819,678.85	1,815,818.52	132,023.06
02 08 01	DIRECCION DE PROTECCION CIVIL	1,679,301.25	272,400.66	1,951,701.91	1,819,678.85	1,815,818.52	132,023.06
02 11 COMISION DE VIVIENDA		494,144.60	-10,070.06	484,074.54	186,700.23	186,700.23	297,374.31
02 11 01	COMISION DE VIVIENDA	494,144.60	-10,070.06	484,074.54	186,700.23	186,700.23	297,374.31
02 12 PROCURADURÍA DE PROTECCIÓN DE NIÑAS, NIÑOS Y ADOLESCENTES		682,871.53	61,264.46	744,135.99	503,985.73	503,985.73	240,150.26
02 12 01	DIRECCION DE PROCURADURÍA DE PROTECCIÓN DE NIÑAS, NIÑOS Y ADOLESCENTES	682,871.53	61,264.46	744,135.99	503,985.73	503,985.73	240,150.26
02 13 DIRECCION DE TURISMO		654,263.57	0.00	654,263.57	187,230.31	187,230.31	467,033.26
02 13 01	DIRECCION DE TURISMO	654,263.57	0.00	654,263.57	187,230.31	187,230.31	467,033.26
03 SECRETARIA DEL AYUNTAMIENTO		13,257,762.23	2,491,070.76	15,748,832.99	14,823,294.11	14,816,721.11	925,538.88
03 01 SECRETARIO DEL AYUNTAMIENTO		3,424,316.57	815,136.21	4,239,452.78	3,945,882.22	3,940,413.22	293,570.56
03 01 01	DESPACHO DE LA SECRETARIA DEL AYUNTAMIENTO	2,515,358.91	686,352.68	3,201,711.59	2,935,991.77	2,930,522.77	265,719.82
03 01 02	JEFATURA DE LOS SERVICIOS MUNICIPALES DE SALUD	908,957.66	128,783.53	1,037,741.19	1,009,890.45	1,009,890.45	27,850.74
03 02 REGISTRO CIVIL		1,894,441.67	366,841.58	2,261,283.25	2,206,800.49	2,205,696.49	54,482.76
03 02 01	OFICIALIA DEL REGISTRO CIVIL	1,894,441.67	366,841.58	2,261,283.25	2,206,800.49	2,205,696.49	54,482.76
03 03 EDUCACION Y CULTURA		7,060,945.25	1,046,418.98	8,107,364.23	7,536,286.48	7,536,286.48	571,077.75
03 03 01	DIRECCION DE EDUCACION Y CULTURA	7,060,945.25	1,046,418.98	8,107,364.23	7,536,286.48	7,536,286.48	571,077.75

"BAJO PROTESTA DE DECIR VERDAD DECLARAMOS QUE LOS ESTADOS FINANCIEROS Y SUS NOTAS, SON RAZONABLEMENTE CORRECTOS Y SON REPOSABILIDAD DEL EMISOR"



MUNICIPIO DE TECOMAN, COL.
Sistema Integral de Contabilidad Gubernamental
ESTADO ANALITICO DEL EJERCICIO DEL PRESUPUESTO DE EGRESOS
 Clasificación Administrativa

DEL 1 DE ENERO AL 31 DE OCTUBRE DE 2024

Análisis por: Clasificación Administrativa

Clave Presupuestaria	Descripción	Egresos					Subejercicio Ene-Oct
		Aprobado Ene-Oct	Ampliaciones / (Reducciones) Ene-Oct	Modificado Ene-Oct	Devengado Ene-Oct	Pagado Ene-Oct	
UP-UR-UE	Concepto	(1)	(2)	(3=1+2)	(4)	(5)	(6=3-4)
03 05	JUVENTUD Y DEPORTE	878,058.74	262,673.99	1,140,732.73	1,134,324.92	1,134,324.92	6,407.81
03 05 01	DIRECCION DE JUVENTUD Y DEPORTE	878,058.74	262,673.99	1,140,732.73	1,134,324.92	1,134,324.92	6,407.81
04	OFICIALIA MAYOR	67,221,828.38	-2,347,036.23	64,874,792.15	48,857,610.23	48,497,549.50	16,017,181.92
04 01	OFICIALIA MAYOR	47,791,667.45	-603,996.40	47,187,671.05	36,294,738.99	36,135,593.07	10,892,932.06
04 01 01	DESPACHO DE LA OFICIALIA MAYOR	47,791,667.45	-603,996.40	47,187,671.05	36,294,738.99	36,135,593.07	10,892,932.06
04 02	RECURSOS MATERIALES	1,984,799.37	119,364.70	2,104,164.07	1,905,354.64	1,864,455.27	198,809.43
04 02 01	DIRECCION DE RECURSOS MATERIALES	1,984,799.37	119,364.70	2,104,164.07	1,905,354.64	1,864,455.27	198,809.43
04 03	RECURSOS HUMANOS	8,868,915.03	-2,158,682.84	6,710,232.19	2,642,325.64	2,642,325.64	4,067,906.55
04 03 01	DIRECCION DE RECURSOS HUMANOS	8,868,915.03	-2,158,682.84	6,710,232.19	2,642,325.64	2,642,325.64	4,067,906.55
04 04	CONTROL PATRIMONIAL	2,734,218.69	-534,181.49	2,200,037.20	1,746,392.79	1,712,302.52	453,644.41
04 04 01	DIRECCION DE CONTROL PATRIMONIAL	2,734,218.69	-534,181.49	2,200,037.20	1,746,392.79	1,712,302.52	453,644.41
04 05	SERVICIOS GENERALES	5,842,227.84	830,459.80	6,672,687.64	6,268,798.17	6,142,873.00	403,889.47
04 05 01	DIRECCION DE SERVICIOS GENERALES	5,842,227.84	830,459.80	6,672,687.64	6,268,798.17	6,142,873.00	403,889.47
05	TESORERIA MUNICIPAL	61,830,771.34	5,004,276.51	66,835,047.85	64,216,104.38	64,121,541.37	2,618,943.47
05 01	TESORERIA MUNICIPAL	45,302,657.24	1,857,503.37	47,160,160.61	46,628,853.07	46,628,853.07	531,307.54
05 01 01	DESPACHO DE LA TESORERIA MUNICIPAL	45,302,657.24	1,857,503.37	47,160,160.61	46,628,853.07	46,628,853.07	531,307.54
05 02	CATASTRO	1,782,935.07	600,175.40	2,383,110.47	2,048,338.16	2,048,338.16	334,772.31
05 02 01	DIRECCION DE CATASTRO	1,782,935.07	600,175.40	2,383,110.47	2,048,338.16	2,048,338.16	334,772.31
05 03	EGRESOS Y CONTABILIDAD	2,826,273.86	72,749.96	2,899,023.82	2,745,729.86	2,745,729.86	153,293.96
05 03 01	DIRECCION DE EGRESOS Y CONTABILIDAD	2,826,273.86	72,749.96	2,899,023.82	2,745,729.86	2,745,729.86	153,293.96
05 04	INGRESOS	5,519,308.13	1,904,911.22	7,424,219.35	7,059,341.25	7,050,421.25	364,878.10
05 04 01	DIRECCION DE INGRESOS	5,519,308.13	1,904,911.22	7,424,219.35	7,059,341.25	7,050,421.25	364,878.10
05 05	REGLAMENTOS Y APREMIOS	2,677,284.77	202,383.35	2,879,668.12	1,890,063.32	1,890,063.32	989,604.80
05 05 01	DIRECCION DE LICENCIAS E INSPECCION	2,677,284.77	202,383.35	2,879,668.12	1,890,063.32	1,890,063.32	989,604.80
05 06	SISTEMAS	1,437,863.02	178,198.86	1,616,061.88	1,574,801.87	1,498,193.86	41,260.01
05 06 01	DIRECCION DE SISTEMAS	1,437,863.02	178,198.86	1,616,061.88	1,574,801.87	1,498,193.86	41,260.01
05 07	PLANEACION Y DESARROLLO MUNICIPAL	2,284,449.25	188,354.35	2,472,803.60	2,268,976.85	2,259,941.85	203,826.75
05 07 01	DIRECCION DE PLANEACION Y DESARROLLO MUNICIPAL	2,284,449.25	188,354.35	2,472,803.60	2,268,976.85	2,259,941.85	203,826.75
06	CONTRALORIA MUNICIPAL	2,461,888.98	561,789.30	3,023,678.28	2,741,427.58	2,737,679.58	282,250.70
06 01	CONTRALORIA MUNICIPAL	1,685,683.94	455,339.88	2,141,023.82	2,116,185.28	2,112,437.28	24,838.54
06 01 01	DESPACHO DE LA CONTRALORIA MUNICIPAL	1,685,683.94	455,339.88	2,141,023.82	2,116,185.28	2,112,437.28	24,838.54
06 02	INVESTIGACION DE FALTAS ADMINISTRATIVAS	244,265.02	67,093.42	311,358.44	308,377.36	308,377.36	2,981.08
06 02 01	DIRECCION DE INVESTIGACION DE FALTAS ADMINISTRATIVAS	244,265.02	67,093.42	311,358.44	308,377.36	308,377.36	2,981.08
06 03	SUBSTANCIACION DEL PROCEDIMIENTO ADMINISTRATIVO DE RESPONSABILIDAD	244,265.02	60,907.12	305,172.14	300,625.70	300,625.70	4,546.44

BAJO PROTESTA DE DECIR VERDAD DECLARAMOS QUE LOS ESTADOS FINANCIEROS Y SUS NOTAS, SON RAZONABLEMENTE CORRECTOS Y SON RESPONSABILIDAD DEL EMISOR



MUNICIPIO DE TECOMAN, COL.
Sistema Integral de Contabilidad Gubernamental
ESTADO ANALITICO DEL EJERCICIO DEL PRESUPUESTO DE EGRESOS
 Clasificación Administrativa

DEL 1 DE ENERO AL 31 DE OCTUBRE DE 2024

Análisis por: Clasificación Administrativa

Clave Presupuestaria	Descripción	Egresos					Subejercicio Ene-Oct
		Aprobado Ene-Oct	Ampliaciones / (Reducciones) Ene-Oct (2)	Modificado Ene-Oct (3=1+2)	Devengado Ene-Oct (4)	Pagado Ene-Oct (5)	
UP-UR-UE	Concepto	(1)	(2)	(3=1+2)	(4)	(5)	(6=3-4)
06 03 01	DIRECCION DE SUBSTANCIACION DEL PROCEDIMIENTO ADMINISTRATIVO DE RESPONSABILIDAD	244,265.02	60,907.12	305,172.14	300,625.70	300,625.70	4,546.44
06 04	RESOLUCION O FALLO DEL PROCEDIMIENTO ADMINISTRATIVO DE RESPONSABILIDAD	287,675.00	-21,551.12	266,123.88	16,239.24	16,239.24	249,884.64
06 04 01	DIRECCION RESOLUTORA O FALLO DEL PROCEDIMIENTO ADMINISTRATIVO DE RESPONSABILIDAD	287,675.00	-21,551.12	266,123.88	16,239.24	16,239.24	249,884.64
07	JUEZ CIVICO MUNICIPAL	937,249.87	-10,905.41	926,344.46	721,002.68	691,654.85	205,341.78
07 01	JUEZ CIVICO MUNICIPAL	937,249.87	-10,905.41	926,344.46	721,002.68	691,654.85	205,341.78
07 01 01	DIRECCION DE JUEZ CIVICO	937,249.87	-10,905.41	926,344.46	721,002.68	691,654.85	205,341.78
08	DIRECCION GENERAL DE SERVICIOS PUBLICOS	59,320,251.12	13,359,910.85	72,680,161.97	65,071,600.27	62,669,658.25	7,608,561.70
08 01	SERVICIOS PUBLICOS	6,237,458.51	1,583,365.30	7,820,823.81	4,168,200.59	3,219,305.23	3,652,623.22
08 01 01	DIRECCION GENERAL DE SERVICIOS PUBLICOS	6,237,458.51	1,583,365.30	7,820,823.81	4,168,200.59	3,219,305.23	3,652,623.22
08 02	RECOLECCION Y TRANSPORTE DE RESIDUOS SOLIDOS	36,783,393.71	8,726,457.53	45,509,851.24	42,835,086.07	41,434,381.01	2,674,765.17
08 02 01	DIRECCION DE RECOLECCION Y TRANSPORTE DE RESIDUOS SOLIDOS	36,783,393.71	8,726,457.53	45,509,851.24	42,835,086.07	41,434,381.01	2,674,765.17
08 03	PARQUES Y JARDINES	11,398,677.01	2,378,667.45	13,777,344.46	13,129,224.95	13,099,616.34	648,119.51
08 03 01	DIRECCION DE PARQUES Y JARDINES	11,398,677.01	2,378,667.45	13,777,344.46	13,129,224.95	13,099,616.34	648,119.51
08 04	RASTRO MUNICIPAL	1,476,148.06	300,706.84	1,776,854.90	1,672,459.90	1,672,459.90	104,395.00
08 04 01	ADMINISTRACION DEL RASTRO MUNICIPAL	1,476,148.06	300,706.84	1,776,854.90	1,672,459.90	1,672,459.90	104,395.00
08 05	PANTEONES MUNICIPALES	1,009,511.17	239,455.64	1,248,966.81	1,182,976.41	1,182,976.41	65,990.40
08 05 01	ADMINISTRACION DE PANTEONES MUNICIPALES	1,009,511.17	239,455.64	1,248,966.81	1,182,976.41	1,182,976.41	65,990.40
08 07	CONTROL CANINO	4,000.00	-4,000.00	0.00	0.00	0.00	0.00
08 07 01	DIRECCION DE CONTROL CANINO	4,000.00	-4,000.00	0.00	0.00	0.00	0.00
08 08	DISPOSICION FINAL DE RESIDUOS SOLIDOS	1,511,360.34	73,644.89	1,585,005.23	1,332,466.07	1,332,466.07	252,539.16
08 08 01	DIRECCION DE DISPOSICION FINAL DE RESIDUOS SOLIDOS	1,511,360.34	73,644.89	1,585,005.23	1,332,466.07	1,332,466.07	252,539.16
08 09	ECOLOGIA	899,702.32	61,613.20	961,315.52	751,186.28	728,453.29	210,129.24
08 09 01	DIRECCION DE ECOLOGIA	899,702.32	61,613.20	961,315.52	751,186.28	728,453.29	210,129.24
09	DIRECCION GENERAL DE DESARROLLO URBANO Y OBRAS PUBLICAS	196,368,115.28	-36,479,619.53	159,888,495.75	145,249,401.90	145,090,421.11	14,639,093.85
09 01	DESPACHO DE LA DIRECCION GENERAL DE DESARROLLO URBANO Y OBRAS PUBLICAS	2,862,960.58	224,605.95	3,087,566.53	2,356,832.52	2,329,828.00	730,734.01
09 01 01	DESPACHO DE LA DIRECCION GENERAL DE DESARROLLO URBANO Y OBRAS PUBLICAS	2,862,960.58	224,605.95	3,087,566.53	2,356,832.52	2,329,828.00	730,734.01
09 02	OBRA PUBLICA	173,003,837.64	-39,205,099.72	133,798,737.92	120,420,982.84	120,358,718.03	13,377,755.08
09 02 01	DIRECCION DE OBRA PUBLICA	173,003,837.64	-39,205,099.72	133,798,737.92	120,420,982.84	120,358,718.03	13,377,755.08
09 03	ADMINISTRACION	397,510.74	-29,176.32	368,334.42	315,684.96	315,684.96	52,649.46

"BAJO PROTESTA DE DECIR VERDAD DECLARAMOS QUE LOS ESTADOS FINANCIEROS Y SUS NOTAS, SON RAZONABLEMENTE CORRECTOS Y SON REPOSABILIDAD DEL EMISOR"



MUNICIPIO DE TECOMAN, COL.
Sistema Integral de Contabilidad Gubernamental
ESTADO ANALITICO DEL EJERCICIO DEL PRESUPUESTO DE EGRESOS
 Clasificación Administrativa

DEL 1 DE ENERO AL 31 DE OCTUBRE DE 2024

Análisis por: Clasificación Administrativa

Clave Presupuestaria	Descripción	Egresos					Subejercicio Ene-Oct
		Aprobado Ene-Oct	Ampliaciones / (Reducciones) Ene-Oct	Modificado Ene-Oct	Devengado Ene-Oct	Pagado Ene-Oct	
UP-UR-UE	Concepto	(1)	(2)	(3=1+2)	(4)	(5)	(6=3-4)
09 03 01	COORDINACION ADMINISTRATIVA	397,510.74	-29,176.32	368,334.42	315,684.96	315,684.96	52,649.46
09 04	DESARROLLO URBANO	2,989,777.98	308,594.97	3,298,372.95	3,188,349.69	3,141,799.86	110,023.26
09 04 01	DIRECCION DESARROLLO URBANO	2,989,777.98	308,594.97	3,298,372.95	3,188,349.69	3,141,799.86	110,023.26
09 05	ALUMBRADO PUBLICO	17,114,028.34	2,221,455.59	19,335,483.93	18,967,551.89	18,944,390.26	367,932.04
09 05 01	DIRECCION DE ALUMBRADO PUBLICO	17,114,028.34	2,221,455.59	19,335,483.93	18,967,551.89	18,944,390.26	367,932.04
10	DIRECCION GENERAL DE SEGURIDAD PUBLICA Y POLICIA VIAL	69,799,871.34	3,045,630.41	72,845,501.75	65,808,737.74	64,508,836.96	7,036,764.01
10 01	SEGURIDAD PUBLICA Y POLICIA VIAL	635,206.05	-170,315.57	464,890.48	378,026.24	337,007.68	86,864.24
10 01 01	DESPACHO DE LA DIRECCION GENERAL DE SEGURIDAD PUBLICA Y POLICIA VIAL	635,206.05	-170,315.57	464,890.48	378,026.24	337,007.68	86,864.24
10 02	SEGURIDAD PUBLICA	63,778,384.24	1,219,962.60	64,998,346.84	58,096,426.33	56,837,544.11	6,901,920.51
10 02 01	DIRECCION DE SEGURIDAD PUBLICA	63,778,384.24	1,219,962.60	64,998,346.84	58,096,426.33	56,837,544.11	6,901,920.51
10 03	POLICIA VIAL	5,142,016.03	2,008,680.50	7,150,696.53	7,150,696.53	7,150,696.53	0.00
10 03 01	DIRECCION DE POLICIA VIAL	5,142,016.03	2,008,680.50	7,150,696.53	7,150,696.53	7,150,696.53	0.00
10 04	PREVENCION DEL DELITO	244,265.02	-12,697.12	231,567.90	183,588.64	183,588.64	47,979.26
10 04 01	DIRECCION DE PREVENCION DEL DELITO	244,265.02	-12,697.12	231,567.90	183,588.64	183,588.64	47,979.26
11	DIRECCION GENERAL DE ASUNTOS JURIDICOS	2,658,689.53	3,660,140.99	6,318,830.52	6,302,026.78	6,234,026.80	16,803.74
11 02	ASUNTOS JURIDICOS	2,658,689.53	3,660,140.99	6,318,830.52	6,302,026.78	6,234,026.80	16,803.74
11 02 01	DIRECCION DE ASUNTOS JURIDICOS	2,658,689.53	3,660,140.99	6,318,830.52	6,302,026.78	6,234,026.80	16,803.74
12	ADMINISTRACION PARAMUNICIPAL	21,449,999.90	2,404,959.85	23,854,959.75	23,683,333.47	23,683,333.47	171,626.28
12 01	ORGANISMOS PUBLICOS DESCENTRALIZADOS	21,449,999.90	2,404,959.85	23,854,959.75	23,683,333.47	23,683,333.47	171,626.28
12 01 01	SISTEMA PARA EL DESARROLLO INTEGRAL DE LA FAMILIA EN EL MUNICIPIO DE TECOMAN	20,833,333.30	2,433,333.57	23,266,666.87	23,266,666.87	23,266,666.87	0.00
12 01 03	INSTITUTO MUNICIPAL DE LAS MUJERES TECOMENSES	616,666.60	-28,373.72	588,292.88	416,666.60	416,666.60	171,626.28
13	JUNTAS MUNICIPALES Y COMISARIAS	3,928,501.28	11,899.23	3,940,400.51	3,690,391.42	3,684,436.36	250,009.09
13 01	JUNTAS MUNICIPALES Y COMISARIAS	3,928,501.28	11,899.23	3,940,400.51	3,690,391.42	3,684,436.36	250,009.09
13 01 01	JUNTA MUNICIPAL DE CERRO DE ORTEGA	775,151.57	11,899.23	787,050.80	710,157.85	704,202.79	76,892.95
13 01 02	JUNTA MUNICIPAL DE TECOLAPA	412,651.57	0.00	412,651.57	392,113.85	392,113.85	20,537.72
13 01 03	JUNTA MUNICIPAL DE CALERAS	441,818.27	0.00	441,818.27	408,682.75	408,682.75	33,135.52
13 01 04	JUNTA MUNICIPAL DE COFRADIA DE MORELOS	412,651.57	0.00	412,651.57	385,882.73	385,882.73	26,768.84
13 01 05	JUNTA MUNICIPAL DE CAXITLAN	412,651.57	0.00	412,651.57	391,256.34	391,256.34	21,395.23
13 01 06	JUNTA MUNICIPAL DE MADRID	520,984.87	0.00	520,984.87	481,613.85	481,613.85	39,371.02
13 01 07	COMISARIAS MUNICIPALES	952,591.86	0.00	952,591.86	920,684.05	920,684.05	31,907.81
14	JUBILADOS Y PENSIONADOS	52,882,471.77	7,604,476.75	60,486,948.52	54,542,272.74	54,542,272.74	5,944,675.78
14 01	JUBILADOS Y PENSIONADOS	52,882,471.77	7,604,476.75	60,486,948.52	54,542,272.74	54,542,272.74	5,944,675.78
14 01 01	JUBILADOS Y PENSIONADOS	52,882,471.77	7,604,476.75	60,486,948.52	54,542,272.74	54,542,272.74	5,944,675.78

"BAJO PROTESTA DE DECIR VERDAD DECLARAMOS QUE LOS ESTADOS FINANCIEROS Y SUS NOTAS, SON RAZONABLEMENTE CORRECTOS Y SON REPOSABILIDAD DEL EMISOR"



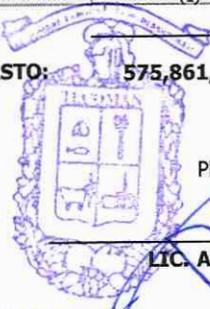
MUNICIPIO DE TECOMAN, COL.
Sistema Integral de Contabilidad Gubernamental
ESTADO ANALITICO DEL EJERCICIO DEL PRESUPUESTO DE EGRESOS
 Clasificación Administrativa

DEL 1 DE ENERO AL 31 DE OCTUBRE DE 2024

Análisis por: Clasificación Administrativa

Clave Presupuestaria	Descripción	Egresos					
		Aprobado Ene-Oct (1)	Ampliaciones / (Reducciones) Ene-Oct (2)	Modificado Ene-Oct (3=1+2)	Devengado Ene-Oct (4)	Pagado Ene-Oct (5)	Subejercicio Ene-Oct (6=3-4)
UP-UR-UE	Concepto						

TOTAL DEL GASTO: **575,861,579.54** **788,939.39** **576,650,518.93** **518,169,767.91** **513,568,539.38** **58,480,751.02**



PRESIDENTE MUNICIPAL

LIC. ARMANDO REYNA MAGAÑA

PRESIDENCIA



TESORERO MUNICIPAL

C.P. ANDREA JUAREZ CRUZ

TESORERIA MUNICIPAL



DIRECTOR DE EGRESOS Y CONTABILIDAD

C.P. ERIKA RODRIGUEZ SANCHEZ

DIRECCION DE EGRESOS



MUNICIPIO DE TECOMAN, COL.
Sistema Integral de Contabilidad Gubernamental
ESTADO ANALITICO DEL EJERCICIO DEL PRESUPUESTO DE EGRESOS
 Clasificación Funcional (Finalidad y Función)

DEL 1 DE ENERO AL 31 DE OCTUBRE DE 2024

Análisis por: Clasificación Funcional

Clave Presupuestaria	Descripción	Egresos					Subejercicio Ene-Oct
		Aprobado Ene-Oct	Ampliaciones / (Reducciones) Ene-Oct	Modificado Ene-Oct	Devengado Ene-Oct	Pagado Ene-Oct	
Fin-Fun	Concepto	(1)	(2)	(3=1+2)	(4)	(5)	(6=3-4)
01	GOBIERNO	287,399,595.16	22,851,108.57	310,250,703.73	277,004,371.26	275,117,449.53	33,246,332.47
01 01	LEGISLACION	11,604,124.48	2,553,592.26	14,157,716.74	13,967,517.40	13,967,517.40	190,199.34
01 02	JUSTICIA	934,064.55	126,958.43	1,061,022.98	816,315.09	816,315.09	244,707.89
01 03	COORDINACION DE LA POLITICA DE GOBIERNO	20,973,309.50	5,815,622.16	26,788,931.66	25,203,811.54	25,116,512.50	1,585,120.12
01 04	RELACIONES EXTERIORES	0.00	0.00	0.00	0.00	0.00	0.00
01 05	ASUNTOS FINANCIEROS Y HACENDARIOS	106,307,252.68	11,296,868.06	117,604,120.74	110,831,489.92	110,822,569.92	6,772,630.82
01 06	SEGURIDAD NACIONAL	0.00	0.00	0.00	0.00	0.00	0.00
01 07	ASUNTOS DE ORDEN PUBLICO Y DE SEGURIDAD INTERIOR	72,416,422.46	3,303,846.08	75,720,268.54	68,346,139.69	67,013,030.75	7,374,128.85
01 08	OTROS SERVICIOS GENERALES	75,164,421.49	-245,778.42	74,918,643.07	57,839,097.62	57,381,503.87	17,079,545.45
02	DESARROLLO SOCIAL	282,584,044.78	-22,263,522.05	260,320,522.73	236,752,842.49	234,038,535.69	23,567,680.24
02 01	PROTECCION AMBIENTAL	38,447,676.70	25,860,558.49	64,308,235.19	60,422,650.53	58,699,545.84	3,885,584.66
02 02	VIVIENDA Y SERVICIOS A LA COMUNIDAD	50,336,171.10	110,762,203.89	161,098,374.99	143,942,325.47	143,119,420.36	17,156,049.52
02 03	SALUD	908,957.66	128,783.53	1,037,741.19	1,009,890.45	1,009,890.45	27,850.74
02 04	RECREACION, CULTURA Y OTRAS MANIFESTACIONES SOCIALES	168,429,179.91	-160,960,749.85	7,468,430.06	5,907,145.32	5,895,145.32	1,561,284.74
02 05	EDUCACION	0.00	0.00	0.00	0.00	0.00	0.00
02 06	PROTECCION SOCIAL	24,462,059.41	1,945,681.89	26,407,741.30	25,470,830.72	25,314,533.72	936,910.58
02 07	OTROS ASUNTOS SOCIALES	0.00	0.00	0.00	0.00	0.00	0.00
03	DESARROLLO ECONOMICO	5,877,939.60	201,352.87	6,079,292.47	4,412,554.16	4,412,554.16	1,666,738.31
03 01	ASUNTOS ECONOMICOS, COMERCIALES Y LABORALES EN GENERAL	5,877,939.60	201,352.87	6,079,292.47	4,412,554.16	4,412,554.16	1,666,738.31
03 02	AGROPECUARIA, SILVICULTURA, PESCA Y CAZA	0.00	0.00	0.00	0.00	0.00	0.00
03 03	COMBUSTIBLES Y ENERGIA	0.00	0.00	0.00	0.00	0.00	0.00
03 04	MINERIA, MANUFACTURAS Y CONSTRUCCION	0.00	0.00	0.00	0.00	0.00	0.00
03 05	TRANSPORTE	0.00	0.00	0.00	0.00	0.00	0.00
03 06	COMUNICACIONES	0.00	0.00	0.00	0.00	0.00	0.00
03 07	TURISMO	0.00	0.00	0.00	0.00	0.00	0.00
03 08	CIENCIA, TECNOLOGIA E INNOVACION	0.00	0.00	0.00	0.00	0.00	0.00
03 09	OTRAS INDUSTRIAS Y OTROS ASUNTOS ECONOMICOS	0.00	0.00	0.00	0.00	0.00	0.00
04	OTRAS NO CLASIFICADAS EN FUNCIONES ANTERIORES	0.00	0.00	0.00	0.00	0.00	0.00
04 01	TRANSACCIONES DE LA DEUDA PUBLICA / COSTO FINANCIERO DE LA DEUDA	0.00	0.00	0.00	0.00	0.00	0.00
04 02	TRANSFERENCIAS, PARTICIPACIONES Y APORTACIONES ENTRE DIFERENTES NIVELES Y ORDENES DE GOBIERNO	0.00	0.00	0.00	0.00	0.00	0.00
04 03	SANEAMIENTO DEL SISTEMA FINANCIERO	0.00	0.00	0.00	0.00	0.00	0.00
04 04	ADEUDOS DE EJERCICIOS FISCALES ANTERIORES	0.00	0.00	0.00	0.00	0.00	0.00

"BAJO PROTESTA DE DECIR VERDAD DECLARAMOS QUE LOS ESTADOS FINANCIEROS Y SUS NOTAS, SON RAZONABLEMENTE CORRECTOS Y SON REponsABILIDAD DEL EMISOR"



MUNICIPIO DE TECOMAN, COL.
Sistema Integral de Contabilidad Gubernamental
ESTADO ANALITICO DEL EJERCICIO DEL PRESUPUESTO DE EGRESOS

Clasificación Funcional (Finalidad y Función)

DEL 1 DE ENERO AL 31 DE OCTUBRE DE 2024

Análisis por: Clasificación Funcional

Clave Presupuestaria	Descripción	Egresos					Subejercicio Ene-Oct
		Aprobado Ene-Oct	Ampliaciones / (Reducciones) Ene-Oct	Modificado Ene-Oct	Devengado Ene-Oct	Pagado Ene-Oct	
Fin-Fun	Concepto	(1)	(2)	(3=1+2)	(4)	(5)	(6=3-4)

TOTAL DEL GASTO: 575,861,579.54 788,939.39 576,650,518.93 518,169,767.91 513,568,539.38 58,480,751.02



PRESIDENTE MUNICIPAL

LIC. ARMANDO REYNA MAGAÑA

PRESIDENCIA



TESORERO MUNICIPAL

C.P. ANDREA JUAREZ CRUZ

TESORERIA MUNICIPAL



DIRECTOR DE EGRESOS Y CONTABILIDAD

C.P. ERIKA RODRIGUEZ SANCHEZ

DIRECCION DE EGRESOS

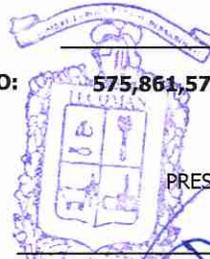


MUNICIPIO DE TECOMAN, COL.
Sistema Integral de Contabilidad Gubernamental
ESTADO ANALITICO DEL EJERCICIO DEL PRESUPUESTO DE EGRESOS
Fuente de Financiamiento

DEL 1 DE ENERO AL 31 DE OCTUBRE DE 2024

Análisis por: Fuente de Financiamiento

Clave Presupuestaria FF-OF-RF	Descripción Concepto	Egresos					Subejercicio Ene-Oct (6=3-4)
		Aprobado Ene-Oct (1)	Ampliaciones / (Reducciones) Ene-Oct (2)	Modificado Ene-Oct (3=1+2)	Devengado Ene-Oct (4)	Pagado Ene-Oct (5)	
01	NO ETIQUETADO	327,893,960.03	32,452,784.24	360,346,744.27	319,237,701.95	315,608,308.90	41,109,042.32
01 01	RECURSOS FISCALES	137,144,288.29	10,178,879.43	147,323,167.72	127,828,395.38	124,483,016.95	19,494,772.34
01 01 01	INGRESOS DEL EJERCICIO	137,144,288.29	10,178,879.43	147,323,167.72	127,828,395.38	124,483,016.95	19,494,772.34
01 05	RECURSOS FEDERALES	190,749,671.74	22,273,904.81	213,023,576.55	191,409,306.57	191,125,291.95	21,614,269.98
01 05 01	RECURSOS FEDERALES	190,501,490.44	22,493,464.75	212,994,955.19	191,380,685.21	191,096,670.59	21,614,269.98
01 05 10	ZONA FEDERAL MARITIMO TERRESTRE	248,181.30	-219,559.94	28,621.36	28,621.36	28,621.36	0.00
02	ETIQUETADO	247,967,619.51	-31,663,844.85	216,303,774.66	198,932,065.96	197,960,230.48	17,371,708.70
02 05	RECURSOS FEDERALES	247,967,619.51	-32,326,484.42	215,641,135.09	198,716,083.97	197,744,248.49	16,925,051.12
02 05 01	FONDO DE INFRAESTRUCTURA SOCIAL MUNICIPAL FIII	166,133,086.01	-39,997,040.92	126,136,045.09	113,374,773.31	113,358,700.30	12,761,271.78
02 05 02	FONDO DE FORTALECIMIENTO DE LOS MUNICIPIOS FIV	81,834,533.50	7,670,556.50	89,505,090.00	85,341,310.66	84,385,548.19	4,163,779.34
02 07	OTROS RECURSOS DE TRANSFERENCIAS FEDERALES ETIQUETADAS	0.00	662,639.57	662,639.57	215,981.99	215,981.99	446,657.58
02 07 01	FONDO PARA LA ADMINISTRACION, CONSERVACION Y MANTENIMIENTO DE LA ZONA FEDERAL MARITIMO	0.00	662,639.57	662,639.57	215,981.99	215,981.99	446,657.58
TOTAL DEL GASTO:		575,861,579.54	788,939.39	576,650,518.93	518,169,767.91	513,568,539.38	58,480,751.02



PRESIDENTE MUNICIPAL

LIC. ARMANDO REYNA MAGAÑA

PRESIDENCIA



TESORERO MUNICIPAL

C.P. ANDREA JUAREZ CRUZ

TESORERIA MUNICIPAL



DIRECTOR DE EGRESOS Y CONTABILIDAD

C.P. ERIKA RODRIGUEZ SANCHEZ

DIRECCION DE EGRESOS



MUNICIPIO DE TECOMAN, COL.
Sistema Integral de Contabilidad Gubernamental
ESTADO ANALITICO DEL EJERCICIO DEL PRESUPUESTO DE EGRESOS
 Ubicación Geográfica

DEL 1 DE ENERO AL 31 DE OCTUBRE DE 2024

Análisis por: Ubicación Geográfica


Clave Presupuestaria	Descripción	Egresos					Subejercicio Ene-Oct
		Aprobado Ene-Oct	Ampliaciones / (Reducciones) Ene-Oct	Modificado Ene-Oct	Devengado Ene-Oct	Pagado Ene-Oct	
Ent-Mun-Loc-Col	Concepto	(1)	(2)	(3=1+2)	(4)	(5)	(6=3-4)
06 COLIMA		575,861,579.54	788,939.39	576,650,518.93	518,169,767.91	513,568,539.38	58,480,751.02
06 009 TECOMAN		409,728,493.53	40,619,860.39	450,348,353.92	404,723,704.42	400,122,475.89	45,624,649.50
06 009 1	TECOMAN	0.00	110,098,560.08	110,098,560.08	98,842,467.45	98,842,467.45	11,256,092.63
06 009 1	031 SAN JOSE	166,133,086.01	-164,778,685.20	1,354,400.81	0.00	0.00	1,354,400.81
06 009 17	CALERAS	0.00	1,380,518.19	1,380,518.19	1,355,279.08	1,355,279.08	25,239.11
06 009 25	CERRO DE ORTEGA	0.00	2,556,571.33	2,556,571.33	2,556,571.31	2,556,571.31	0.02
06 009 27	COFRADIA DE HIDALGO (LAGUNA DE ALCUZHUE)	0.00	300,000.00	300,000.00	299,990.83	299,990.83	9.17
06 009 28	COFRADIA DE MORELOS	0.00	1,633,884.16	1,633,884.16	1,624,162.98	1,624,162.98	9,721.18
06 009 80	MADRID	0.00	1,828,018.18	1,828,018.18	1,827,218.50	1,827,218.50	799.68
06 009 123	LA SALADA	0.00	392,518.48	392,518.48	390,971.90	390,971.90	1,546.58
06 009 138	SAN MIGUEL DEL OJO DE AGUA	0.00	3,203,272.95	3,203,272.95	3,195,378.87	3,195,378.87	7,894.08
06 009 495	EL REAL	0.00	316,119.92	316,119.92	116,167.19	116,167.19	199,952.73
06 009 1230	ADOLFO RUIZ CORTINEZ	0.00	3,238,300.91	3,238,300.91	3,237,855.38	3,237,855.38	445.53
TOTAL DEL GASTO:		575,861,579.54	788,939.39	576,650,518.93	518,169,767.91	513,568,539.38	58,480,751.02

H. AYUNTAMIENTO CONSTITUCIONAL
 ESTADOS UNIDOS MEXICANOS
 TECOMAN, COL.
TESORERÍA MUNICIPAL
 C.P. ANDREA JUÁREZ CRUZ

PRESIDENTE MUNICIPAL
 LIC. ARMANDO REYNA MAGAÑA
 PRESIDENCIA

DIRECTOR DE EGRESOS Y CONTABILIDAD
 C.P. ERICA RODRIGUEZ SANCHEZ
 DIRECCION DE EGRESOS

- **Información de Deuda**





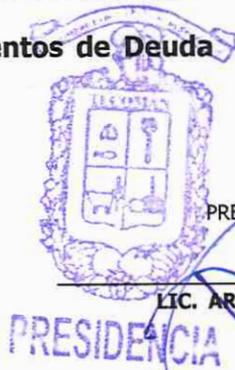
MUNICIPIO DE TECOMAN, COL.
Sistema Integral de Contabilidad Gubernamental
ENDEUDAMIENTO NETO
DEL 1 DE ENERO AL 31 DE OCTUBRE DE 2024
 (Cifras en Pesos)

Identificación de Crédito o Instrumento	Contratación/Colocación	Amortización	Endeudamiento Neto
	A	B	C = A - B
Créditos Bancarios			
BANCA AFIRME PRESTAMO 308436707	0.00	0.00	0.00
BANCO BAJIO PRESTAMO	0.00	3,249,999.96	-3,249,999.96
BANCO BAJIO PRESTAMO	0.00	28,000,000.00	-28,000,000.00
CREDITO BANOBRAS 7184	0.00	145,865.80	-145,865.80
CREDITO BANOBRAS 7186	0.00	2,655,402.40	-2,655,402.40
CREDITO BANOBRAS 7212	0.00	0.00	0.00
Total Créditos Bancarios	0.00	34,051,268.16	-34,051,268.16
Otros Instrumentos de Deuda			
Total Otros Instrumentos de Deuda	0.00	0.00	0.00
TOTAL	0.00	34,051,268.16	-34,051,268.16



TESORERO MUNICIPAL

C.P. ANDREA JUAREZ CRUZ



PRESIDENTE MUNICIPAL

LIC. ARMANDO REYNA MAGAÑA



DIRECTOR DE EGRESOS Y CONTABILIDAD

C.P. ERIKA RODRIGUEZ SANCHEZ

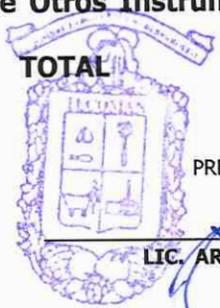
DIRECCION DE EGRESOS

"BAJO PROTESTA DE DECIR VERDAD DECLARAMOS QUE LOS ESTADOS FINANCIEROS Y SUS NOTAS, SON RAZONABLEMENTE CORRECTOS Y SON REPOSABILIDAD DEL EMISOR"



MUNICIPIO DE TECOMAN, COL.
Sistema Integral de Contabilidad Gubernamental
INTERESES DE LA DEUDA
DEL 1 DE ENERO AL 31 DE OCTUBRE DE 2024
 (Cifras en Pesos)

Identificación de Crédito o Instrumento	Devengado	Pagado
Créditos Bancarios		
BANCA AFIRME PRESTAMO 308436707	0.00	0.00
BANCO BAJIO PRESTAMO	121,222.91	121,222.91
BANCO BAJIO PRESTAMO	1,282,059.21	1,282,059.21
CREDITO BANOBRAS 7184	89,256.37	89,256.37
CREDITO BANOBRAS 7186	1,795,105.53	1,795,105.53
CREDITO BANOBRAS 7212	1,178,581.17	1,178,581.17
Total de Intereses de Créditos Bancarios	4,466,225.19	4,466,225.19
Otros Instrumentos de Deuda		
Total de Intereses de Otros Instrumentos de Deuda	0.00	0.00
TOTAL	4,466,225.19	4,466,225.19



PRESIDENTE MUNICIPAL

LIC. ARMANDO REYNA MAGAÑA

PRESIDENCIA



DIRECTOR DE EGRESOS Y CONTABILIDAD

C.P. ERIKA RODRIGUEZ SANCHEZ

DIRECCION DE EGRESOS




TESORERO MUNICIPAL

C.P. ANDREA JUAREZ CRUZ

TESORERIA MUNICIPAL

"BAJO PROTESTA DE DECIR VERDAD DECLARAMOS QUE LOS ESTADOS FINANCIEROS Y SUS NOTAS, SON RAZONABLEMENTE CORRECTOS Y SON REPONSABILIDAD DEL EMISOR"

- **Información Programática**





MUNICIPIO DE TECOMAN, COL.
Sistema Integral de Contabilidad Gubernamental

**GASTO POR CATEGORIA PROGRAMATICA
DEL 1 DE ENERO AL 31 DE OCTUBRE DE 2024**

Análisis por: Modalidad de Programa

Clave Presupuestaria	Descripción	Egresos					Subejercicio Ene-Oct
		Aprobado Ene-Oct	Ampliaciones / (Reducciones) Ene-Oct	Modificado Ene-Oct	Devengado Ene-Oct	Pagado Ene-Oct	
GGasto-TProg-Mod	Concepto	(1)	(2)	(3=1+2)	(4)	(5)	(6=3-4)
1 PROGRAMAS		575,861,579.54	788,939.39	576,650,518.93	518,169,767.91	513,568,539.38	58,480,751.02
1 1 SUJETO A REGLAS DE OPERACION Y OTROS		0.00	0.00	0.00	0.00	0.00	0.00
1 1 S SUJETOS A REGLAS DE OPERACIÓN		0.00	0.00	0.00	0.00	0.00	0.00
1 1 U OTROS SUBSIDIOS		0.00	0.00	0.00	0.00	0.00	0.00
1 2 DESEMPEÑO DE LAS FUNCIONES		375,078,673.34	-14,488,382.33	360,590,291.01	327,618,406.98	323,587,287.06	32,971,884.03
1 2 E PRESTACION DE SERVICIOS PUBLICOS		169,466,148.27	21,165,961.48	190,632,109.75	174,990,998.98	171,264,890.55	15,641,110.77
1 2 B PROVISION DE BIENES PUBLICOS		175,873,464.82	-39,121,447.24	136,752,017.58	122,613,928.28	122,523,498.95	14,138,089.30
1 2 P PLANEACIÓN, SEGUIMIENTO Y EVALUACIÓN DE POLÍTICAS PÚBLICAS		2,821,981.34	281,333.39	3,103,314.73	3,001,507.15	2,954,957.32	101,807.58
1 2 F PROMOCIÓN Y FOMENTO		21,084,344.83	1,896,479.38	22,980,824.21	21,115,970.69	20,951,798.69	1,864,853.52
1 2 G REGULACIÓN Y SUPERVISIÓN		4,153,432.83	1,016,890.00	5,170,322.83	4,076,323.03	4,076,323.03	1,093,999.80
1 2 A FUNCIONES DE LAS FUERZAS ARMADAS (ÚNICAMENTE GOBIERNO FEDERAL)		0.00	0.00	0.00	0.00	0.00	0.00
1 2 R ESPECÍFICOS		1,679,301.25	272,400.66	1,951,701.91	1,819,678.85	1,815,818.52	132,023.06
1 2 K PROYECTOS DE INVERSIÓN		0.00	0.00	0.00	0.00	0.00	0.00
1 3 ADMINISTRATIVOS Y DE APOYO		200,782,906.20	15,277,321.72	216,060,227.92	190,551,360.93	189,981,252.32	25,508,866.99
1 3 M APOYO AL PROCESO PRESUPUESTARIO Y PARA MEJORAR LA EFICIENCIA INSTITUCIONAL		68,099,283.31	7,619,228.12	75,718,511.43	65,671,863.75	65,586,335.74	10,046,647.68
1 3 O APOYO A LA FUNCIÓN PÚBLICA Y AL MEJORAMIENTO DE LA GESTIÓN		132,683,622.89	7,658,093.60	140,341,716.49	124,879,497.18	124,394,916.58	15,462,219.31
1 3 W OPERACIONES AJENAS		0.00	0.00	0.00	0.00	0.00	0.00
1 4 COMPROMISOS		0.00	0.00	0.00	0.00	0.00	0.00
1 4 L OBLIGACIONES DE CUMPLIMIENTO DE RESOLUCIÓN JURISDICCIONAL		0.00	0.00	0.00	0.00	0.00	0.00
1 4 N DESASTRES NATURALES		0.00	0.00	0.00	0.00	0.00	0.00
1 5 OBLIGACIONES		0.00	0.00	0.00	0.00	0.00	0.00
1 5 J PENSIONES Y JUBILACIONES		0.00	0.00	0.00	0.00	0.00	0.00
1 5 T APORTACIONES A LA SEGURIDAD SOCIAL		0.00	0.00	0.00	0.00	0.00	0.00
1 5 Y APORTACIONES A FONDOS DE ESTABILIZACIÓN		0.00	0.00	0.00	0.00	0.00	0.00
1 5 Z APORTACIONES A FONDOS DE INVERSIÓN Y REESTRUCTURA DE PENSIONES		0.00	0.00	0.00	0.00	0.00	0.00
1 6 PROGRAMAS DE GASTO FEDERALIZADO (GOBIERNO FEDERAL)		0.00	0.00	0.00	0.00	0.00	0.00
1 6 I GASTO FEDERALIZADO		0.00	0.00	0.00	0.00	0.00	0.00
2 GASTO NO PROGRAMABLE		0.00	0.00	0.00	0.00	0.00	0.00
2 1 GASTO NO PROGRAMABLE		0.00	0.00	0.00	0.00	0.00	0.00
2 1 C PARTICIPACIONES A ENTIDADES FEDERATIVAS Y MUNICIPIOS		0.00	0.00	0.00	0.00	0.00	0.00

"BAJO PROTESTA DE DECIR VERDAD DECLARAMOS QUE LOS ESTADOS FINANCIEROS Y SUS NOTAS, SON RAZONABLEMENTE CORRECTOS Y SON RESPONSABILIDAD DEL EMISOR"



MUNICIPIO DE TECOMAN, COL.
Sistema Integral de Contabilidad Gubernamental

**GASTO POR CATEGORIA PROGRAMATICA
DEL 1 DE ENERO AL 31 DE OCTUBRE DE 2024**


Análisis por: Modalidad de Programa

Clave Presupuestaria	Descripción	Egresos					Subejercicio Ene-Oct (6=3-4)
		Aprobado Ene-Oct (1)	Ampliaciones / (Reducciones) Ene-Oct (2)	Modificado Ene-Oct (3=1+2)	Devengado Ene-Oct (4)	Pagado Ene-Oct (5)	
2 1 D	COSTO FINANCIERO, DEUDA O APOYOS A DEUDORES Y AHORRADORES DE LA BANCA	0.00	0.00	0.00	0.00	0.00	0.00
2 1 H	ADEUDOS DE EJERCICIOS FISCALES ANTERIORES	0.00	0.00	0.00	0.00	0.00	0.00
TOTAL DEL GASTO:		575,861,579.54	788,939.39	576,650,518.93	518,169,767.91	513,568,539.38	58,480,751.02



TESORERO MUNICIPAL

C.P. ANDREA JUAREZ CRUZ



PRESIDENTE MUNICIPAL

LIC. ARMANDO REYNA MAGAÑA



DIRECTOR DE EGRESOS Y CONTABILIDAD

C.P. ERIKA RODRIGUEZ SANCHEZ

- **Indicadores de Postura Fiscal**





MUNICIPIO DE TECOMAN, COL.
Sistema Integral de Contabilidad Gubernamental
INDICADORES DE POSTURA FISCAL
DEL 1 DE ENERO AL 31 DE OCTUBRE DE 2024
(Cifras en Pesos)

Concepto	Estimado/Aprobado	Devengado	Recaudado/Pagado
I. Ingresos Presupuestarios			
1. Ingresos del Gobierno de la Entidad Federativa			
2. Ingresos del Sector Paraestatal	596,348,982.63	524,483,120.57	524,483,120.57
II. Egresos Presupuestarios			
3. Egresos del Gobierno de la Entidad Federativa			
4. Egresos del Sector Paraestatal	575,861,579.54	518,169,767.91	513,568,539.36
III. Balance Presupuestario(Superávit o Déficit)(III = I - II)	20,487,403.09	6,313,352.66	10,914,581.19

Concepto	Estimado/Aprobado	Devengado	Recaudado/Pagado
III. Balance Presupuestario(Superávit o Déficit)	20,487,403.09	6,313,352.66	10,914,581.19
IV. Intereses, Comisiones y Gastos de la Deuda	4,500,000.00	4,295,979.94	4,295,979.94
V. Balance Primario(Superávit o Déficit)(V = III + IV)	15,987,403.09	2,017,372.72	6,618,601.25


Concepto	Estimado/Aprobado	Devengado	Recaudado/Pagado
A. Financiamiento	0.00	0.00	0.00
B. Amortización de la Deuda	35,416,666.60	36,129,477.69	36,129,477.69
C. Financiamiento Neto	-35,416,666.60	-36,129,477.69	-36,129,477.69

"BAJO PROTESTA DE DECIR VERDAD DECLARAMOS QUE LOS ESTADOS FINANCIEROS Y SUS NOTAS, SON RAZONABLEMENTE CORRECTOS Y SON RESPONSABILIDAD DEL EMISOR"



MUNICIPIO DE TECOMAN, COL.
Sistema Integral de Contabilidad Gubernamental
INDICADORES DE POSTURA FISCAL
DEL 1 DE ENERO AL 31 DE OCTUBRE DE 2024
(Cifras en Pesos)

Nota: Estas firmas corresponden al INDICADORES DE POSTURA FISCAL



PRESIDENTE MUNICIPAL

LIC. ARMANDO REYNA MAGAÑA

PRESIDENCIA



DIRECTOR DE EGRESOS Y CONTABILIDAD

C.P. ERIKA RODRIGUEZ SANCHEZ

DIRECCION DE EGRESOS




TESORERO MUNICIPAL

C.P. ANDREA JUAREZ CRUZ

TESORERIA MUNICIPAL

- **Anexos**





MUNICIPIO DE TECOMAN, COL.
Sistema Integral de Contabilidad Gubernamental
BALANZA DE COMPROBACION
DEL 1 DE ENERO AL 31 DE OCTUBRE DE 2024

Descripción	Saldo Anterior		Movimientos		Saldo Actual	
	Debe	Haber	Debe	Haber	Debe	Haber
ACTIVO						
ACTIVO CIRCULANTE	95,181,254.13	0.00	1,166,694,483.18	1,212,993,037.93	48,882,699.38	0.00
<i>EFFECTIVO Y EQUIVALENTES</i>	<i>59,066,845.18</i>	<i>0.00</i>	<i>1,096,865,190.95</i>	<i>1,137,871,919.00</i>	<i>18,060,117.13</i>	<i>0.00</i>
BANCOS/TESORERIA	59,065,433.18	0.00	1,096,865,190.95	1,137,871,919.00	18,058,705.13	0.00
DEPOSITOS DE FONDOS DE TERCEROS EN GARANTÍA Y/O ADMINISTRACIÓN	1,412.00	0.00	0.00	0.00	1,412.00	0.00
<i>DERECHOS A RECIBIR EFECTIVO O EQUIVALENTES</i>	<i>35,979,790.90</i>	<i>0.00</i>	<i>34,276,749.13</i>	<i>39,693,575.69</i>	<i>30,562,964.34</i>	<i>0.00</i>
INVERSIONES FINANCIERAS DE CORTO PLAZO	1,930,235.85	0.00	80.75	0.00	1,930,316.60	0.00
CUENTAS POR COBRAR A CORTO PLAZO	1,010,226.74	0.00	5,558.37	7,833.00	1,007,952.11	0.00
DEUDORES DIVERSOS POR COBRAR A CORTO PLAZO	32,963,437.21	0.00	33,799,033.26	39,264,665.94	27,497,804.53	0.00
DEUDORES POR ANTICIPOS DE TESORERIA A CORTO PLAZO	75,891.10	0.00	472,076.75	421,076.75	126,891.10	0.00
<i>DERECHOS A RECIBIR BIENES O SERVICIOS</i>	<i>134,618.05</i>	<i>0.00</i>	<i>35,552,543.10</i>	<i>35,427,543.24</i>	<i>259,617.91</i>	<i>0.00</i>
ANTICIPO A PROVEEDORES POR ADQUISICIÓN DE BIENES Y PRESTACIÓN DE SERVICIOS A CORTO PLAZO	33,117.62	0.00	0.00	0.00	33,117.62	0.00
ANTICIPO A CONTRATISTAS POR OBRAS PÚBLICAS A CORTO PLAZO	101,500.43	0.00	35,552,543.10	35,427,543.24	226,500.29	0.00
ACTIVO NO CIRCULANTE	733,273,444.44	0.00	147,283,592.01	33,727,702.84	846,829,333.61	0.00
<i>BIENES INMUEBLES, INFRAESTRUCTURA Y CONSTRUCCIONES EN PROCESO</i>	<i>582,801,216.19</i>	<i>0.00</i>	<i>147,099,537.93</i>	<i>33,653,474.44</i>	<i>696,247,279.68</i>	<i>0.00</i>
TERRENOS	11,426,870.51	0.00	0.00	0.00	11,426,870.51	0.00
EDIFICIOS NO HABITACIONALES	111,416,201.01	0.00	0.00	0.00	111,416,201.01	0.00
CONSTRUCCIONES EN PROCESO EN BIENES DE DOMINIO PÚBLICO	417,136,924.31	0.00	147,099,537.93	33,653,474.44	530,582,987.80	0.00
CONSTRUCCIONES EN PROCESO EN BIENES PROPIOS	42,821,220.36	0.00	0.00	0.00	42,821,220.36	0.00



MUNICIPIO DE TECOMAN, COL.
Sistema Integral de Contabilidad Gubernamental
BALANZA DE COMPROBACION
DEL 1 DE ENERO AL 31 DE OCTUBRE DE 2024

Descripción	Saldo Anterior		Movimientos		Saldo Actual	
	Debe	Haber	Debe	Haber	Debe	Haber
BIENES MUEBLES	148,912,681.26	0.00	184,054.08	74,228.40	149,022,506.94	0.00
MOBILIARIO Y EQUIPO DE ADMINISTRACIÓN	17,158,213.37	0.00	11,639.00	0.00	17,169,852.37	0.00
MOBILIARIO Y EQUIPO EDUCACIONAL Y RECREATIVO	1,243,006.95	0.00	0.00	0.00	1,243,006.95	0.00
EQUIPO E INSTRUMENTAL MÉDICO Y DE LABORATORIO	43,714.61	0.00	5,336.00	0.00	49,050.61	0.00
EQUIPO DE TRANSPORTE	81,358,416.70	0.00	148,878.40	74,228.40	81,433,066.70	0.00
EQUIPO DE DEFENSA Y SEGURIDAD	10,494,661.90	0.00	0.00	0.00	10,494,661.90	0.00
MAQUINARIA, OTROS EQUIPOS Y HERRAMIENTAS	38,614,667.73	0.00	18,200.68	0.00	38,632,868.41	0.00
ACTIVOS INTANGIBLES	1,559,546.99	0.00	0.00	0.00	1,559,546.99	0.00
SOFTWARE	1,559,546.99	0.00	0.00	0.00	1,559,546.99	0.00
PASIVO						
PASIVO CIRCULANTE	0.00	241,617,573.65	663,815,101.54	579,036,062.53	0.00	156,838,534.64
CUENTAS POR PAGAR A CORTO PLAZO	0.00	173,662,457.62	415,912,170.23	378,813,127.96	0.00	136,563,415.35
SERVICIOS PERSONALES POR PAGAR A CORTO PLAZO	0.00	13,776,157.80	11,996,843.30	11,543,733.54	0.00	13,323,048.04
PROVEEDORES POR PAGAR A CORTO PLAZO	0.00	14,909,954.80	67,955,122.15	68,795,479.27	0.00	15,750,311.92
CONTRATISTAS POR OBRAS PÚBLICAS POR PAGAR A CORTO PLAZO	0.00	26,707,889.50	139,165,256.84	114,897,421.18	0.00	2,440,053.84
PARTICIPACIONES Y APORTACIONES POR PAGAR A CORTO PLAZO	0.00	20,609.00	324,950.00	324,950.00	0.00	20,609.00
TRANSFERENCIAS OTORGADAS POR PAGAR A CORTO PLAZO	0.00	2,401,472.52	29,139,737.45	28,899,069.45	0.00	2,160,804.52
RETENCIONES Y CONTRIBUCIONES POR PAGAR A CORTO PLAZO	0.00	116,215,307.52	166,397,185.26	153,048,186.34	0.00	102,866,308.60
DEVOLUCIONES DE LA LEY DE INGRESO POR PAGAR A CORTO PLAZO	371,212.92	0.00	145,149.10	516,362.02	0.00	0.00
OTRAS CUENTAS POR PAGAR A CORTO PLAZO	0.00	2,279.40	787,926.13	787,926.16	0.00	2,279.43
PORCIÓN A CORTO PLAZO DE	0.00	31,250,000.12	41,135,746.35	10,006,268.66	0.00	120,522.43



MUNICIPIO DE TECOMAN, COL.
Sistema Integral de Contabilidad Gubernamental
BALANZA DE COMPROBACION
DEL 1 DE ENERO AL 31 DE OCTUBRE DE 2024

Descripción	Saldo Anterior		Movimientos		Saldo Actual	
	Debe	Haber	Debe	Haber	Debe	Haber
LA DEUDA PÚBLICA A LARGO PLAZO						
PORCIÓN A CORTO PLAZO DE LA DEUDA PÚBLICA INTERNA	0.00	31,250,000.12	41,135,746.35	10,006,268.66	0.00	120,522.43
FONDOS Y BIENES DE TERCEROS EN GARANTÍA Y/O ADMINISTRACIÓN A CORTO PLAZO	88,056.70	0.00	86,943.30	175,000.00	0.00	0.00
FONDOS EN GARANTÍA A CORTO PLAZO	88,056.70	0.00	86,943.30	175,000.00	0.00	0.00
PROVISIONES A CORTO PLAZO	0.00	36,793,172.61	206,680,241.66	190,041,665.91	0.00	20,154,596.86
OTRAS PROVISIONES A CORTO PLAZO	0.00	36,793,172.61	206,680,241.66	190,041,665.91	0.00	20,154,596.86
PASIVO NO CIRCULANTE	0.00	29,651,703.93	5,000,000.00	0.00	0.00	24,651,703.93
DEUDA PÚBLICA A LARGO PLAZO	0.00	29,651,703.93	5,000,000.00	0.00	0.00	24,651,703.93
PRÉSTAMOS DE LA DEUDA INTERNA POR PAGAR A LARGO PLAZO	0.00	29,651,703.93	5,000,000.00	0.00	0.00	24,651,703.93
HACIENDA PUBLICA/ PATRIMONIO						
HACIENDA PUBLICA/ PATRIMONIO CONTRIBUIDO	0.00	112,800,105.42	0.00	0.00	0.00	112,800,105.42
APORTACIONES	0.00	112,800,105.42	0.00	0.00	0.00	112,800,105.42
PATRIMONIO HACIENDA PUBLICA	0.00	112,800,105.42	0.00	0.00	0.00	112,800,105.42
HACIENDA PUBLICA/ PATRIMONIO GENERADO	0.00	444,385,315.57	16,119,356.92	14,662,557.30	0.00	442,928,515.95
RESULTADOS DEL EJERCICIO: (AHORRO/ DESAHORRO)	0.00	14,631,888.34	14,631,888.34	0.00	0.00	0.00
RESULTADOS DE EJERCICIOS ANTERIORES	0.00	429,753,427.23	1,487,468.58	14,662,557.30	0.00	442,928,515.95
RESULTADO EJERCICIOS ANTERIORES 2008	56,597,924.79	0.00	0.00	0.00	56,597,924.79	0.00
RESULTADO EJERCICIO 2009	0.00	18,225,928.30	0.00	0.00	0.00	18,225,928.30
RESULTADO EJERCICIO 2010	0.00	5,967,780.44	0.00	0.00	0.00	5,967,780.44
RESULTADO EJERCICIO 2011	38,776,295.80	0.00	0.00	0.00	38,776,295.80	0.00
RESULTADO EJERCICIO 2012	0.00	10,726,198.18	0.00	0.00	0.00	10,726,198.18



MUNICIPIO DE TECOMAN, COL.
Sistema Integral de Contabilidad Gubernamental
BALANZA DE COMPROBACION
DEL 1 DE ENERO AL 31 DE OCTUBRE DE 2024

Descripción	Saldo Anterior		Movimientos		Saldo Actual	
	Debe	Haber	Debe	Haber	Debe	Haber
RESULTADO EJERCICIO 2013	0.00	37,257,985.19	0.00	0.00	0.00	37,257,985.19
RESULTADO EJERCICIO 2014	0.00	55,802,489.92	0.00	0.00	0.00	55,802,489.92
RESULTADO EJERCICIO 2015	0.00	40,552,611.05	0.00	0.00	0.00	40,552,611.05
RESULTADOS EJERCICIO 2016	0.00	80,690,580.72	0.00	0.00	0.00	80,690,580.72
RESULTADOS EJERCICIO 2017	0.00	7,077,339.01	0.03	0.00	0.00	7,077,338.98
RESULTADOS EJERCICIO 2018	0.00	57,951,346.80	0.00	0.00	0.00	57,951,346.80
RESULTADOS EJERCICIO 2019	0.00	83,813,106.23	0.00	0.00	0.00	83,813,106.23
RESULTADOS EJERCICIO 2020	0.00	103,597,603.05	28,829.00	0.00	0.00	103,568,774.05
RESULTADOS EJERCICIO 2021	0.00	12,066,717.97	28,829.00	0.01	0.00	12,037,888.98
RESULTADOS EJERCICIO 2022	0.00	11,397,960.96	72,887.90	1,480.48	0.00	11,326,553.54
RESULTADOS EJERCICIO 2023	0.00	0.00	1,356,922.65	14,661,076.81	0.00	13,304,154.16
INGRESOS Y OTROS BENEFICIOS						
INGRESOS DE GESTIÓN	0.00	0.00	9,423,446.66	133,823,215.97	0.00	124,399,769.31
<i>IMPUESTOS</i>	<i>0.00</i>	<i>0.00</i>	<i>383,104.39</i>	<i>67,592,797.07</i>	<i>0.00</i>	<i>67,209,692.68</i>
IMPUESTOS SOBRE LOS INGRESOS	0.00	0.00	0.00	119,478.50	0.00	119,478.50
IMPUESTOS SOBRE EL PATRIMONIO	0.00	0.00	369,300.49	53,649,044.44	0.00	53,279,743.95
IMPUESTOS SOBRE LA PRODUCCIÓN, EL CONSUMO Y LAS TRANSACCIONES	0.00	0.00	2,011.36	11,985,286.64	0.00	11,983,275.28
ACCESORIOS DE IMPUESTOS	0.00	0.00	11,792.54	1,838,987.49	0.00	1,827,194.95
<i>DERECHOS</i>	<i>0.00</i>	<i>0.00</i>	<i>8,520,592.04</i>	<i>54,647,894.50</i>	<i>0.00</i>	<i>46,127,302.46</i>
DERECHOS POR EL USO, GOCE, APROVECHAMIENTO O EXPLOTACIÓN DE BIENES DE DOMINIO PÚBLICO	0.00	0.00	12,861.65	1,579,662.54	0.00	1,566,800.89
DERECHOS POR PRESTACIÓN DE SERVICIOS	0.00	0.00	8,343,987.12	37,485,056.40	0.00	29,141,069.28
ACCESORIOS DE DERECHOS	0.00	0.00	10,355.04	510,956.99	0.00	500,601.95
OTROS DERECHOS	0.00	0.00	153,388.23	15,072,218.57	0.00	14,918,830.34
<i>PRODUCTOS</i>	<i>0.00</i>	<i>0.00</i>	<i>407,895.67</i>	<i>5,337,830.70</i>	<i>0.00</i>	<i>4,929,935.03</i>
PRODUCTOS	0.00	0.00	407,895.67	5,337,830.70	0.00	4,929,935.03
<i>APROVECHAMIENTOS</i>	<i>0.00</i>	<i>0.00</i>	<i>111,854.56</i>	<i>6,244,693.70</i>	<i>0.00</i>	<i>6,132,839.14</i>
MULTAS	0.00	0.00	26,354.55	4,314,983.69	0.00	4,288,629.14
OTROS APROVECHAMIENTOS	0.00	0.00	85,500.01	1,929,710.01	0.00	1,844,210.00
PARTICIPACIONES,	0.00	0.00	21,448,253.51	421,531,604.77	0.00	400,083,351.26



MUNICIPIO DE TECOMAN, COL.
Sistema Integral de Contabilidad Gubernamental
BALANZA DE COMPROBACION
DEL 1 DE ENERO AL 31 DE OCTUBRE DE 2024

Descripción	Saldo Anterior		Movimientos		Saldo Actual	
	Debe	Haber	Debe	Haber	Debe	Haber
APORTACIONES, CONVENIOS, INCENTIVOS DERIVADOS DE LA COLABORACIÓN FISCAL, FONDOS DISTINTOS DE APORTACIONES, TRANSFERENCIAS, ASIGNACIONES, SUBSIDIOS Y SUBVENCIONES, Y PENSIONES Y JUBILACIONES						
<i>PARTICIPACIONES, APORTACIONES, CONVENIOS, INCENTIVOS DERIVADOS DE LA COLABORACIÓN FISCAL Y FONDOS DISTINTOS DE APORTACIONES</i>	0.00	0.00	21,448,253.51	421,531,604.77	0.00	400,083,351.26
<i>PARTICIPACIONES</i>	0.00	0.00	21,233,981.51	227,661,720.27	0.00	206,427,738.76
<i>APORTACIONES</i>	0.00	0.00	0.00	192,264,057.00	0.00	192,264,057.00
<i>CONVENIOS</i>	0.00	0.00	214,272.00	1,605,827.50	0.00	1,391,555.50
GASTOS Y OTRAS PÉRDIDAS						
GASTOS DE FUNCIONAMIENTO	0.00	0.00	281,872,883.87	1,332,096.34	280,540,787.53	0.00
<i>SERVICIOS PERSONALES</i>	0.00	0.00	230,157,499.69	99,131.56	230,058,368.13	0.00
<i>REMUNERACIONES AL PERSONAL DE CARÁCTER PERMANENTE</i>	0.00	0.00	122,446,574.93	3,977.30	122,442,597.63	0.00
<i>REMUNERACIONES AL PERSONAL DE CARÁCTER TRANSITORIO</i>	0.00	0.00	5,108,266.47	90,716.80	5,017,549.67	0.00
<i>REMUNERACIONES ADICIONALES Y ESPECIALES</i>	0.00	0.00	8,469,016.23	2,155.66	8,466,860.57	0.00
<i>SEGURIDAD SOCIAL</i>	0.00	0.00	22,165,512.00	0.00	22,165,512.00	0.00
<i>OTRAS PRESTACIONES SOCIALES Y ECONOMICAS</i>	0.00	0.00	71,968,130.06	2,281.80	71,965,848.26	0.00
MATERIALES Y SUMINISTROS	0.00	0.00	14,013,802.51	115,351.21	13,898,451.30	0.00
<i>MATERIALES DE ADMINISTRACION, EMISION DE DOCUMENTOS Y ARTICULOS OFICIALES</i>	0.00	0.00	693,428.17	48,496.00	644,932.17	0.00
<i>ALIMENTOS Y UTENSILIOS</i>	0.00	0.00	372,409.61	0.00	372,409.61	0.00
<i>MATERIALES Y ARTICULOS DE CONSTRUCCION Y DE REPARACION</i>	0.00	0.00	668,862.89	0.00	668,862.89	0.00



MUNICIPIO DE TECOMAN, COL.
Sistema Integral de Contabilidad Gubernamental
BALANZA DE COMPROBACION
DEL 1 DE ENERO AL 31 DE OCTUBRE DE 2024

Descripción	Saldo Anterior		Movimientos		Saldo Actual	
	Debe	Haber	Debe	Haber	Debe	Haber
PRODUCTOS QUIMICOS, FARMACEUTICOS Y DE LABORATORIO	0.00	0.00	52,704.18	0.00	52,704.18	0.00
COMBUSTIBLES, LUBRICANTES Y ADITIVOS	0.00	0.00	11,224,486.04	48,885.71	11,175,600.33	0.00
VESTUARIO, BLANCOS, PRENDAS DE PROTECCION Y ARTICULOS DEPORTIVOS	0.00	0.00	637,210.72	17,969.50	619,241.22	0.00
MATERIALES Y SUMINISTROS PARA SEGURIDAD	0.00	0.00	28,594.00	0.00	28,594.00	0.00
HERRAMIENTAS, REFACCIONES Y ACCESORIOS MENORES	0.00	0.00	336,106.90	0.00	336,106.90	0.00
SERVICIOS GENERALES	0.00	0.00	37,701,581.67	1,117,613.57	36,583,968.10	0.00
SERVICIOS BÁSICOS	0.00	0.00	16,931,100.27	451,324.00	16,479,776.27	0.00
SERVICIOS DE ARRENDAMIENTO	0.00	0.00	2,945,589.41	336,326.03	2,609,263.38	0.00
SERVICIOS PROFESIONALES, CIENTÍFICOS Y TÉCNICOS Y OTROS SERVICIOS	0.00	0.00	1,476,616.17	87,950.46	1,388,665.71	0.00
SERVICIOS FINANCIEROS, BANCARIOS Y COMERCIALES	0.00	0.00	2,035,145.18	7,454.05	2,027,691.13	0.00
SERVICIOS DE INSTALACION, REPARACION, MANTENIMIENTO Y CONSERVACION	0.00	0.00	8,865,157.71	16,070.80	8,849,086.91	0.00
SERVICIOS DE COMUNICACION SOCIAL Y PUBLICIDAD	0.00	0.00	314,354.38	20,880.00	293,474.38	0.00
SERVICIOS DE TRASLADO Y VIATICOS	0.00	0.00	35,969.03	0.00	35,969.03	0.00
SERVICIOS OFICIALES	0.00	0.00	683,128.91	192,608.00	490,520.91	0.00
OTROS SERVICIOS GENERALES	0.00	0.00	4,414,520.61	5,000.23	4,409,520.38	0.00
TRANSFERENCIAS, ASIGNACIONES, SUBSIDIOS Y OTRAS AYUDAS	0.00	0.00	98,389,923.42	17,552,804.37	80,837,119.05	0.00
<i>TRANSFERENCIAS INTERNAS Y ASIGNACIONES AL SECTOR PÚBLICO</i>	<i>0.00</i>	<i>0.00</i>	<i>26,043,333.45</i>	<i>2,359,999.98</i>	<i>23,683,333.47</i>	<i>0.00</i>
TRANSFERENCIAS INTERNAS	0.00	0.00	26,043,333.45	2,359,999.98	23,683,333.47	0.00



MUNICIPIO DE TECOMAN, COL.
Sistema Integral de Contabilidad Gubernamental
BALANZA DE COMPROBACION
DEL 1 DE ENERO AL 31 DE OCTUBRE DE 2024

Descripción	Saldo Anterior		Movimientos		Saldo Actual	
	Debe	Haber	Debe	Haber	Debe	Haber
AL SECTOR PÚBLICO						
SUBSIDIOS Y SUBENCIONES	<i>0.00</i>	<i>0.00</i>	<i>1,105,596.00</i>	<i>0.00</i>	<i>1,105,596.00</i>	<i>0.00</i>
SUBSIDIOS	0.00	0.00	1,105,596.00	0.00	1,105,596.00	0.00
AYUDAS SOCIALES	<i>0.00</i>	<i>0.00</i>	<i>1,458,000.00</i>	<i>13,000.00</i>	<i>1,445,000.00</i>	<i>0.00</i>
AYUDAS SOCIALES A PERSONAS	0.00	0.00	587,000.00	4,000.00	583,000.00	0.00
AYUDAS SOCIALES A INSTITUCIONES	0.00	0.00	871,000.00	9,000.00	862,000.00	0.00
PENSIONES Y JUBILACIONES	<i>0.00</i>	<i>0.00</i>	<i>69,782,993.97</i>	<i>15,179,804.39</i>	<i>54,603,189.58</i>	<i>0.00</i>
JUBILACIONES	0.00	0.00	69,782,993.97	15,179,804.39	54,603,189.58	0.00
PARTICIPACIONES Y APORTACIONES	0.00	0.00	316,061.00	0.00	316,061.00	0.00
PARTICIPACIONES	<i>0.00</i>	<i>0.00</i>	<i>316,061.00</i>	<i>0.00</i>	<i>316,061.00</i>	<i>0.00</i>
PARTICIPACIONES DE LA FEDERACIÓN A ENTIDADES FEDERATIVAS Y MUNICIPIOS	0.00	0.00	316,061.00	0.00	316,061.00	0.00
INTERESES, COMISIONES Y OTROS GASTOS DE LA DEUDA PÚBLICA	0.00	0.00	4,295,979.94	0.00	4,295,979.94	0.00
INTERESES DE LA DEUDA PÚBLICA	<i>0.00</i>	<i>0.00</i>	<i>4,295,979.94</i>	<i>0.00</i>	<i>4,295,979.94</i>	<i>0.00</i>
INTERESES DE LA DEUDA PÚBLICA INTERNA	0.00	0.00	4,295,979.94	0.00	4,295,979.94	0.00
CUENTAS DE CIERRE CONTABLE						
CUENTAS DE ORDEN CONTABLES						
CUENTAS DE ORDEN PRESUPUESTARIAS						
LEY DE INGRESOS	0.00	0.00	1,903,114,826.76	1,903,114,826.76	0.00	0.00
LEY DE INGRESOS ESTIMADA	<i>0.00</i>	<i>0.00</i>	<i>686,695,206.34</i>	<i>0.00</i>	<i>686,695,206.34</i>	<i>0.00</i>
IMPUESTOS	0.00	0.00	74,932,465.96	0.00	74,932,465.96	0.00
DERECHOS	0.00	0.00	50,424,949.60	0.00	50,424,949.60	0.00
PRODUCTOS DE TIPO CORRIENTE	0.00	0.00	4,106,690.66	0.00	4,106,690.66	0.00
APROVECHAMIENTOS DE TIPO CORRIENTE	0.00	0.00	4,974,969.15	0.00	4,974,969.15	0.00
PARTICIPACIONES Y	0.00	0.00	517,256,130.97	0.00	517,256,130.97	0.00



MUNICIPIO DE TECOMAN, COL.
Sistema Integral de Contabilidad Gubernamental
BALANZA DE COMPROBACION
DEL 1 DE ENERO AL 31 DE OCTUBRE DE 2024

Descripción	Saldo Anterior		Movimientos		Saldo Actual	
	Debe	Haber	Debe	Haber	Debe	Haber
APORTACIONES.						
INGRESOS DERIVADOS DE FINANCIAMIENTOS	0.00	0.00	35,000,000.00	0.00	35,000,000.00	0.00
LEY DE INGRESOS POR EJECUTAR	0.00	0.00	597,898,282.75	718,990,023.10	0.00	121,091,740.35
IMPUESTOS	0.00	0.00	67,592,797.07	75,315,570.35	0.00	7,722,773.28
DERECHOS	0.00	0.00	54,647,894.50	58,945,541.64	0.00	4,297,647.14
PRODUCTOS DE TIPO CORRIENTE	0.00	0.00	5,337,830.70	4,514,586.33	823,244.37	0.00
APROVECHAMIENTOS DE TIPO CORRIENTE	0.00	0.00	6,244,693.70	5,086,823.71	1,157,869.99	0.00
PARTICIPACIONES Y APORTACIONES.	0.00	0.00	464,075,066.78	540,127,501.07	0.00	76,052,434.29
INGRESOS DERIVADOS DE FINANCIAMIENTOS	0.00	0.00	0.00	35,000,000.00	0.00	35,000,000.00
MODIFICACIONES A LA LEY DE INGRESOS ESTIMADA	0.00	0.00	1,423,116.59	42,543,462.01	0.00	41,120,345.42
PARTICIPACIONES Y APORTACIONES.	0.00	0.00	1,423,116.59	42,543,462.01	0.00	41,120,345.42
LEY DE INGRESOS DEVENGADA	0.00	0.00	586,226,520.91	586,226,520.91	0.00	0.00
IMPUESTOS	0.00	0.00	67,975,901.46	67,975,901.46	0.00	0.00
DERECHOS	0.00	0.00	63,168,486.54	63,168,486.54	0.00	0.00
PRODUCTOS DE TIPO CORRIENTE	0.00	0.00	5,745,726.37	5,745,726.37	0.00	0.00
APROVECHAMIENTOS DE TIPO CORRIENTE	0.00	0.00	6,356,548.26	6,356,548.26	0.00	0.00
PARTICIPACIONES Y APORTACIONES.	0.00	0.00	442,979,858.28	442,979,858.28	0.00	0.00
LEY DE INGRESOS RECAUDADA	0.00	0.00	30,871,700.17	555,354,820.74	0.00	524,483,120.57
IMPUESTOS	0.00	0.00	383,104.39	67,592,797.07	0.00	67,209,692.68
DERECHOS	0.00	0.00	8,520,592.04	54,647,894.50	0.00	46,127,302.46
PRODUCTOS DE TIPO CORRIENTE	0.00	0.00	407,895.67	5,337,830.70	0.00	4,929,935.03
APROVECHAMIENTOS DE TIPO CORRIENTE	0.00	0.00	111,854.56	6,244,693.70	0.00	6,132,839.14
PARTICIPACIONES Y APORTACIONES.	0.00	0.00	21,448,253.51	421,531,604.77	0.00	400,083,351.26
PRESUPUESTO DE EGRESOS	0.00	0.00	3,724,133,068.54	3,724,133,068.54	0.00	0.00



MUNICIPIO DE TECOMAN, COL.
Sistema Integral de Contabilidad Gubernamental
BALANZA DE COMPROBACION
DEL 1 DE ENERO AL 31 DE OCTUBRE DE 2024

Descripción	Saldo Anterior		Movimientos		Saldo Actual	
	Debe	Haber	Debe	Haber	Debe	Haber
PRESUPUESTO DE EGRESOS APROBADO	0.00	0.00	0.00	686,695,206.34	0.00	686,695,206.34
SERVICIOS PERSONALES (APROBADO)	0.00	0.00	0.00	316,965,733.15	0.00	316,965,733.15
MATERIALES Y SUMINISTROS (APROBADO)	0.00	0.00	0.00	18,398,906.85	0.00	18,398,906.85
SERVICIOS GENERALES (APROBADO)	0.00	0.00	0.00	34,973,512.73	0.00	34,973,512.73
TRANSFERENCIAS, ASIGNACIONES, SUBSIDIOS Y OTRAS AYUDAS (APROBADO)	0.00	0.00	0.00	104,670,055.79	0.00	104,670,055.79
BIENES MUEBLES, INMUEBLES E INTANGIBLES (APROBADO)	0.00	0.00	0.00	1,073,911.81	0.00	1,073,911.81
INVERSION PUBLICA (APROBADO)	0.00	0.00	0.00	166,133,086.01	0.00	166,133,086.01
PARTICIPACIONES Y APORTACIONES (APROBADO)	0.00	0.00	0.00	330,000.00	0.00	330,000.00
DEUDA PUBLICA (APROBADO)	0.00	0.00	0.00	44,150,000.00	0.00	44,150,000.00
PRESUPUESTO DE EGRESOS POR EJERCER	0.00	0.00	1,079,758,823.85	963,797,506.54	115,961,317.31	0.00
SERVICIOS PERSONALES (POR EJERCER)	0.00	0.00	431,534,706.17	344,627,341.15	86,907,365.02	0.00
MATERIALES Y SUMINISTROS (POR EJERCER)	0.00	0.00	26,339,573.64	24,818,019.51	1,521,554.13	0.00
SERVICIOS GENERALES (POR EJERCER)	0.00	0.00	67,106,436.81	64,500,625.22	2,605,811.59	0.00
TRANSFERENCIAS, ASIGNACIONES, SUBSIDIOS Y OTRAS AYUDAS (POR EJERCER)	0.00	0.00	166,274,035.21	144,394,517.28	21,879,517.93	0.00
BIENES MUEBLES, INMUEBLES E INTANGIBLES (POR EJERCER)	0.00	0.00	2,118,812.57	1,841,296.94	277,515.63	0.00
INVERSION PUBLICA (POR EJERCER)	0.00	0.00	302,970,949.34	301,421,127.61	1,549,821.73	0.00
PARTICIPACIONES Y APORTACIONES (POR EJERCER)	0.00	0.00	563,561.00	559,538.32	4,022.68	0.00
DEUDA PUBLICA (POR EJERCER)	0.00	0.00	82,850,749.11	81,635,040.51	1,215,708.60	0.00
MODIFICACIONES AL	0.00	0.00	406,854,955.71	365,734,610.29	41,120,345.42	0.00



MUNICIPIO DE TECOMAN, COL.
Sistema Integral de Contabilidad Gubernamental
BALANZA DE COMPROBACION
DEL 1 DE ENERO AL 31 DE OCTUBRE DE 2024

Descripción	Saldo Anterior		Movimientos		Saldo Actual	
	Debe	Haber	Debe	Haber	Debe	Haber
PRESUPUESTO DE EGRESOS APROBADO						
SERVICIOS PERSONALES (MODIFICADO)	0.00	0.00	114,469,841.46	114,469,841.46	0.00	0.00
MATERIALES Y SUMINISTROS (MODIFICADO)	0.00	0.00	10,416,577.83	7,547,292.32	2,869,285.51	0.00
SERVICIOS GENERALES (MODIFICADO)	0.00	0.00	22,590,743.52	26,821,370.48	0.00	4,230,626.96
TRANSFERENCIAS, ASIGNACIONES, SUBSIDIOS Y OTRAS AYUDAS (MODIFICADO)	0.00	0.00	46,004,593.86	44,051,175.05	1,953,418.81	0.00
BIENES MUEBLES, INMUEBLES E INTANGIBLES (MODIFICADO)	0.00	0.00	1,495,266.06	822,215.56	673,050.50	0.00
INVERSION PUBLICA (MODIFICADO)	0.00	0.00	175,422,460.64	135,591,539.64	39,830,921.00	0.00
PARTICIPACIONES Y APORTACIONES (MODIFICADO)	0.00	0.00	243,477.32	233,561.00	9,916.32	0.00
DEUDA PUBLICA (MODIFICADO)	0.00	0.00	36,211,995.02	36,197,614.78	14,380.24	0.00
PRESUPUESTO DE EGRESOS COMPROMETIDO	0.00	0.00	578,459,800.84	567,016,025.14	11,443,775.70	0.00
SERVICIOS PERSONALES (COMPOMETIDO)	0.00	0.00	230,256,631.25	230,256,631.25	0.00	0.00
MATERIALES Y SUMINISTROS (COMPOMETIDO)	0.00	0.00	14,516,792.89	14,407,176.98	109,615.91	0.00
SERVICIOS GENERALES (COMPOMETIDO)	0.00	0.00	43,027,495.27	43,013,135.27	14,360.00	0.00
TRANSFERENCIAS, ASIGNACIONES, SUBSIDIOS Y OTRAS AYUDAS (COMPOMETIDO)	0.00	0.00	115,942,727.79	115,942,727.79	0.00	0.00
BIENES MUEBLES, INMUEBLES E INTANGIBLES (COMPOMETIDO)	0.00	0.00	420,259.28	406,739.28	13,520.00	0.00
INVERSION PUBLICA (COMPOMETIDO)	0.00	0.00	126,053,653.54	114,747,373.75	11,306,279.79	0.00
PARTICIPACIONES Y APORTACIONES (COMPOMETIDO)	0.00	0.00	316,061.00	316,061.00	0.00	0.00



MUNICIPIO DE TECOMAN, COL.
Sistema Integral de Contabilidad Gubernamental
BALANZA DE COMPROBACION
DEL 1 DE ENERO AL 31 DE OCTUBRE DE 2024

Descripción	Saldo Anterior		Movimientos		Saldo Actual	
	Debe	Haber	Debe	Haber	Debe	Haber
DEUDA PUBLICA (COMPOMETIDO)	0.00	0.00	47,926,179.82	47,926,179.82	0.00	0.00
PRESUPUESTO DE EGRESOS DEVENGADO	0.00	0.00	559,463,107.80	558,476,242.65	986,865.15	0.00
SERVICIOS PERSONALES (DEVENGADO)	0.00	0.00	230,256,430.09	229,316,319.64	940,110.45	0.00
MATERIALES Y SUMINISTROS (DEVENGADO)	0.00	0.00	14,240,131.74	14,195,987.04	44,144.70	0.00
SERVICIOS GENERALES (DEVENGADO)	0.00	0.00	38,180,399.72	38,177,789.72	2,610.00	0.00
TRANSFERENCIAS, ASIGNACIONES, SUBSIDIOS Y OTRAS AYUDAS (DEVENGADO)	0.00	0.00	114,619,396.55	114,619,396.55	0.00	0.00
BIENES MUEBLES, INMUEBLES E INTANGIBLES (DEVENGADO)	0.00	0.00	189,390.08	189,390.08	0.00	0.00
INVERSION PUBLICA (DEVENGADO)	0.00	0.00	113,735,118.80	113,735,118.80	0.00	0.00
PARTICIPACIONES Y APORTACIONES (DEVENGADO)	0.00	0.00	316,061.00	316,061.00	0.00	0.00
DEUDA PUBLICA (DEVENGADO)	0.00	0.00	47,926,179.82	47,926,179.82	0.00	0.00
PRESUPUESTO DE EGRESOS EJERCIDO	0.00	0.00	561,493,416.80	557,879,053.42	3,614,363.38	0.00
SERVICIOS PERSONALES (EJERCIDO)	0.00	0.00	233,737,613.06	233,737,613.06	0.00	0.00
MATERIALES Y SUMINISTROS (EJERCIDO)	0.00	0.00	14,092,241.23	13,179,576.88	912,664.35	0.00
SERVICIOS GENERALES (EJERCIDO)	0.00	0.00	37,229,460.47	34,683,761.44	2,545,699.03	0.00
TRANSFERENCIAS, ASIGNACIONES, SUBSIDIOS Y OTRAS AYUDAS (EJERCIDO)	0.00	0.00	112,417,898.65	112,261,898.65	156,000.00	0.00
BIENES MUEBLES, INMUEBLES E INTANGIBLES (EJERCIDO)	0.00	0.00	115,161.68	115,161.68	0.00	0.00
INVERSION PUBLICA (EJERCIDO)	0.00	0.00	115,667,689.69	115,667,689.69	0.00	0.00
PARTICIPACIONES Y APORTACIONES (EJERCIDO)	0.00	0.00	324,950.00	324,950.00	0.00	0.00
DEUDA PUBLICA (EJERCIDO)	0.00	0.00	47,908,402.02	47,908,402.02	0.00	0.00
PRESUPUESTO DE EGRESOS PAGADO	0.00	0.00	538,102,963.54	24,534,424.16	513,568,539.38	0.00



MUNICIPIO DE TECOMAN, COL.
Sistema Integral de Contabilidad Gubernamental
BALANZA DE COMPROBACION
DEL 1 DE ENERO AL 31 DE OCTUBRE DE 2024

Descripción	Saldo Anterior		Movimientos		Saldo Actual	
	Debe	Haber	Debe	Haber	Debe	Haber
SERVICIOS PERSONALES (PAGADO)	0.00	0.00	233,638,682.66	4,520,424.98	229,118,257.68	0.00
MATERIALES Y SUMINISTROS (PAGADO)	0.00	0.00	12,953,247.65	11,605.40	12,941,642.25	0.00
SERVICIOS GENERALES (PAGADO)	0.00	0.00	34,204,943.39	169,284.32	34,035,659.07	0.00
TRANSFERENCIAS, ASIGNACIONES, SUBSIDIOS Y OTRAS AYUDAS (PAGADO)	0.00	0.00	96,032,425.52	15,351,306.47	80,681,119.05	0.00
BIENES MUEBLES, INMUEBLES E INTANGIBLES (PAGADO)	0.00	0.00	109,825.68	0.00	109,825.68	0.00
INVERSION PUBLICA (PAGADO)	0.00	0.00	115,433,620.95	1,987,557.46	113,446,063.49	0.00
PARTICIPACIONES Y APORTACIONES (PAGADO)	0.00	0.00	324,950.00	8,889.00	316,061.00	0.00
DEUDA PUBLICA (PAGADO)	0.00	0.00	45,405,267.69	2,485,356.53	42,919,911.16	0.00
CUENTAS DE CIERRE PRESUPUESTARIO						
TOTAL:	924,288,188.78	924,288,188.78	8,041,906,977.35	8,041,906,977.35	2,736,678,355.10	2,736,678,355.10